ZIZURKIL: 2020AN ETXE ETA KOMERTZIOETAKO HONDAKINEN SORRERA
ZIZURKIL: RESIDUOS DOMICILIARIOS Y COMERCIALES GENERADOS EN 2020

Jatorria Origen	Bilketa sistema	Hondakina Residuo	Urtarrila Enero	Otsaila Febrero	Martxoa Marzo	Apirila Abril	Maiatza Mayo	Ekaina Junio	Uztaila Julio	Abuztua Agosto	Iraila Septiembre	Urria Octubre	Azaroa Noviembre	Abendua Diciembre	GUZTIRA – TOTAL		
															Kg.	%	Kg/bizt/urtean
ZIZURKIL: ETXEKO HONDAKINAK RESIDUOS DOMICILIARIOS	ATEZ ATE PUERTA A PUERTA	Errefusa Rechazo	19.900	19.860	24.539	31.473	30.727	27.492	21.776	19.565	20.275	21.324	25.819	21.580	284.330	%31,67	93,99
		Biohondakina Biorresiduo	17.940	18.600	18.510	17.350	18.288	18.149	18.016	19.161	20.269	19.363	18.237	17.936	221.819	%24,70	73,33
		Kartoia Cartón comercial	1.014	1.197	1.084	1.333	330	491	674	271	980	459	333	325	8.491	%0,95	2,81
	EDUKIONTZIA CONTENEDOR	Beira Vidrio	9.488	12.165	24.085	13.789	12.205	8.525	12.024	10.212	13.373	13.868	15.154	13.784	158.672	%17,67	52,45
		Ontzi arinak Envases ligeros	9.216	8.952	9.610	8.847	8.973	9.330	9.789	9.153	10.230	10.015	9.297	10.988	114.401	%12,74	37,82
		Papera Papel	9.242	7.580	9.741	7.638	6.829	7.689	7.077	6.429	8.440	8.683	7.028	9.717	96.093	%10,70	31,77
		Arropa Textiles	1.203	1.014	1.431	1.138	1.044	990	803	796	860	1.203	754	713	11.950	%1,33	3,95
		Landare olioa Aceite vegetal	481		146	393			511			396		209	2.136	%0,24	0,71
	GUZTIRA SORTUTAKOA TOTAL GENERADO		68.484	69.369	89.146	81.961	78.396	72.666	70.670	65.587	74.427	75.311	76.622	75.252	897.892	%100,00	296,82
	GAIKAKO BILKETA TOTAL RECOGIDA SELECTIVA		%70,94	%71,37	%72,47	%61,60	%60,81	%62,17	%69,19	%70,17	%72,76	%71,69	%66,30	%71,32	%68,33		
	BIZTANLEAK POBLACIÓN (INE 01/01/2018)		3.025	3.025	3.025	3.025	3.025	3.025	3.025	3.025	3.025	3.025	3.025	3.025			
	Kg/biztanle/egunean Kg/hab/día		0,73	0,82	0,95	0,90	0,84	0,80	0,75	0,70	0,82	0,80	0,84	0,80			

Jatorria Origen	ETXEKO KONPOSTATZEA ETA KONPOSTATZE KOMUNITARIOA	Urtarrila Enero	Otsaila Febrero	Martxoa Marzo	Apirila Abril	Maiatza Mayo	Ekaina Junio	Uztaila Julio	Abuztua Agosto	Iraila Septiembre	Urria Octubre	Azaroa Noviembre	Abendua Diciembre	GUZTIRA – TOTAL
ZIZURKIL	Familia kopurua / Nº familias	170	170	170	170	170	170	170	170	170	170	170	170	
	Kilo/biztanleko/urtean Kg/hab/año	80	80	80	80	80	80	80	80	80	80	80	80	
	Pertsonak familiko / unidad familiar	2,8	2,8	2,8	2,8	2,8	2,8	2,8	2,8	2,8	2,8	2,8	2,8	
	Kudeatutako organikoaren estimazioa (kiloak) / Kg orgánico gestionado	3.173	3.173	3.173	3.173	3.173	3.173	3.173	3.173	3.173	3.173	3.173	3.173	38.080

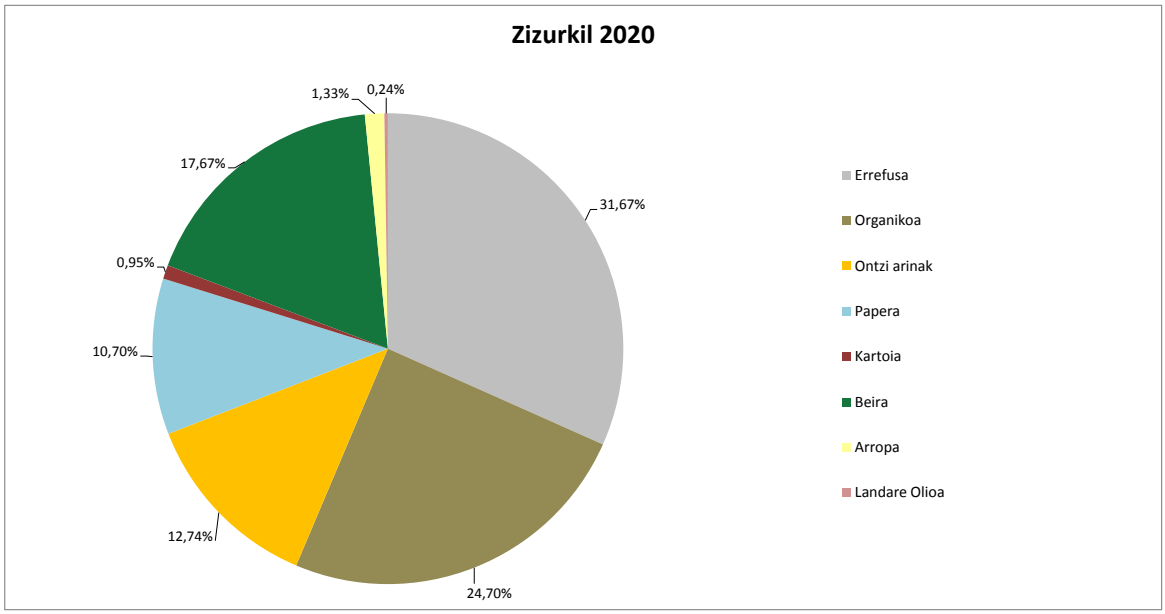
Zizurkil 2020
1,33%
0,24%
17,67%
31,67%
0,95%
10,70%
12,74%
24,70%
Errefusa
Organikoa
Ontzi arinak
Papera
Kartoia
Beira
Arropa
Landare Olioa

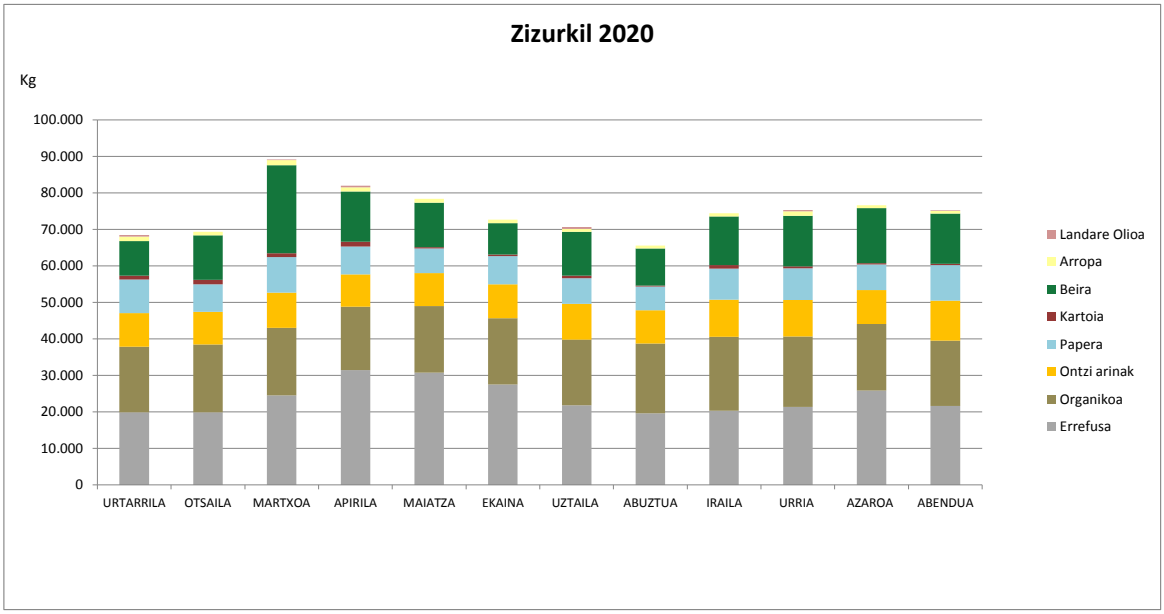
Zizurkil 2020
Kg
100.000
90.000
80.000
70.000
60.000
50.000
40.000
30.000
20.000
10.000
0
URTARRILA
OTSAILA
MARTXOA
APIRILA
MAIATZA
EKAINA
UZTAILA
ABUZTUA
IRAILA
URRIA
AZAROA
ABENDUA
Landare Olioa
Arropa
Beira
Kartoia
Papera
Ontzi arinak
Organikoa
Errefusa

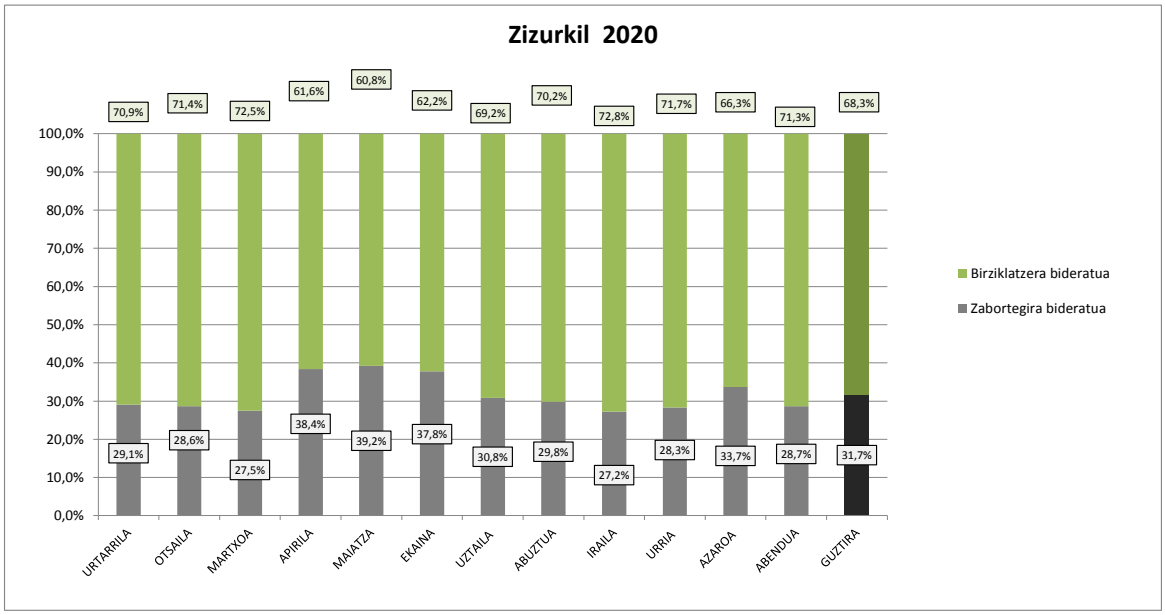
Zizurkil 2020
100,0%
90,0%
80,0%
70,0%
60,0%
50,0%
40,0%
30,0%
20,0%
10,0%
0,0%
70,9%
71,4%
72,5%
61,6%
60,8%
62,2%
69,2%
70,2%
72,8%
71,7%
66,3%
71,3%
68,3%
29,1%
28,6%
27,5%
38,4%
39,2%
37,8%
30,8%
29,8%
27,2%
28,3%
33,7%
28,7%
31,7%
URTARRILA
OTSAILA
MARTXOA
APIRILA
MAIATZA
EKAINA
UZTAILA
ABUZTUA
IRAILA
URRIA
AZAROA
ABENDUA
GUZTIRA
Birziklatzera bideratua
Zabortegira bideratua