VILLABONA: 2020AN ETXE ETA KOMERTZIOETAKO HONDAKINEN SORRERA
VILLABONA: RESIDUOS DOMICILIARIOS Y COMERCIALES GENERADOS EN 2020

Jatorria Origen	Bilketa sistema	Hondakina Residuo	Urtarrila Enero	Otsaila Febrero	Martxoa Marzo	Apirila Abril	Maiatza Mayo	Ekaina Junio	Uztaila Julio	Abuztua Agosto	Iraila Septiembre	Urria Octubre	Azaroa Noviembre	Abendua Diciembre	GUZTIRA – TOTAL		
															Kg.	%	Kg/bizt/urtean
VILLABONA: ETXEKO HONDAKINAK RESIDUOS DOMICILIARIOS	ATEZ ATE PUERTA A PUERTA	Errefusa Rechazo	2.810	2.800	3.670	3.840	3.340	3.048	3.927	2.124	1.480	4.018	1.963	3.522	36.542	%2,09	6,22
		Biohondakina Biorresiduo	1.720	1.310	2.080	2.320	2.155	2.428	2.507	1.728	2.373	2.748	1.696	1.427	24.492	%1,40	4,17
		Kartoia Cartón comercial	4.258	4.859	4.286	3.333	5.474	5.324	5.359	4.831	5.571	5.835	5.105	5.645	59.880	%3,42	10,19
	EDUKIONTZIA CONTENEDOR	Errefusa Rechazo	35.052	25.100	33.110	38.509	38.089	35.164	40.428	35.685	38.075	41.868	39.978	34.468	435.526	%24,85	74,12
		Beira Vidrio	31.019	12.085	20.426	14.597	13.400	13.494	21.318	14.220	19.085	13.950	21.651	17.326	212.571	%12,13	36,18
		Biohondakina Biorresiduo	43.500	36.360	41.599	43.021	46.540	38.253	43.070	37.190	39.635	42.183	42.251	42.232	495.834	%28,29	84,38
		Ontzi arinak Envases ligeros	26.654	20.293	25.365	23.353	21.612	19.490	19.829	19.596	19.368	19.692	19.745	21.427	256.425	%14,63	43,64
		Papera Papel	17.908	15.010	18.091	15.878	14.386	14.903	16.078	12.474	17.157	15.637	15.143	19.708	192.373	%10,98	32,74
		Arropa Textiles	3.053	2.725	2.606	3.497	3.207	3.040	2.467	2.445	2.643	3.698	2.317	2.191	33.890	%1,93	5,77
		Landare olioa Aceite vegetal	688		701	683	456	328	266	629	100	641		499	4.991	%0,28	0,85
	GUZTIRA SORTUTAKOA TOTAL GENERADO		166.663	120.542	151.934	149.031	148.659	135.472	155.249	130.922	145.487	150.270	149.849	148.445	1.752.524	%100,00	298,25
	GAIKAKO BILKETA TOTAL RECOGIDA SELECTIVA		%77,28	%76,85	%75,79	%71,58	%72,13	%71,79	%71,43	%71,12	%72,81	%69,46	%72,01	%74,41	%73,06		
	BIZTANLEAK POBLACIÓN (INE 01/01/2018)		5.876	5.876	5.876	5.876	5.876	5.876	5.876	5.876	5.876	5.876	5.876	5.876			
	Kg/biztanle/egunean Kg/hab/día		0,91	0,73	0,83	0,85	0,82	0,77	0,85	0,72	0,83	0,82	0,85	0,81			

Jatorria Origen	ETXEKO KONPOSTATZEA ETA KONPOSTATZE KOMUNITARIOA	Urtarrila Enero	Otsaila Febrero	Martxoa Marzo	Apirila Abril	Maiatza Mayo	Ekaina Junio	Uztaila Julio	Abuztua Agosto	Iraila Septiembre	Urria Octubre	Azaroa Noviembre	Abendua Diciembre	GUZTIRA – TOTAL
VILLABONA	Familia kopurua / Nº familias	127	127	127	127	127	127	127	127	127	127	127	127	
	Kilo/biztanleko/urtean Kg/hab/año	80	80	80	80	80	80	80	80	80	80	80	80	
	Pertsonak familiko / unidad familiar	2,8	2,8	2,8	2,8	2,8	2,8	2,8	2,8	2,8	2,8	2,8	2,8	
	Kudeatutako organikoaren estimazioa (kiloak) / Kg orgánico gestionado	2.371	2.371	2.371	2.371	2.371	2.371	2.371	2.371	2.371	2.371	2.371	2.371	28.448

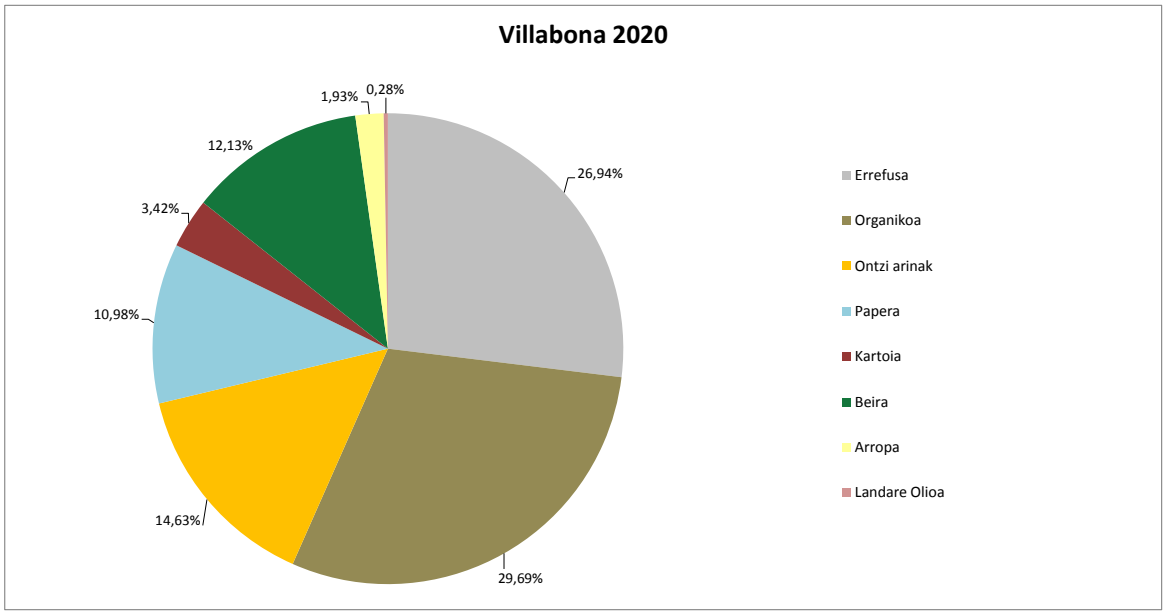
Villabona 2020
1,93%
0,28%
12,13%
26,94%
3,42%
10,98%
14,63%
29,69%
Errefusa
Organikoa
Ontzi arinak
Papera
Kartoia
Beira
Arropa
Landare Olioa

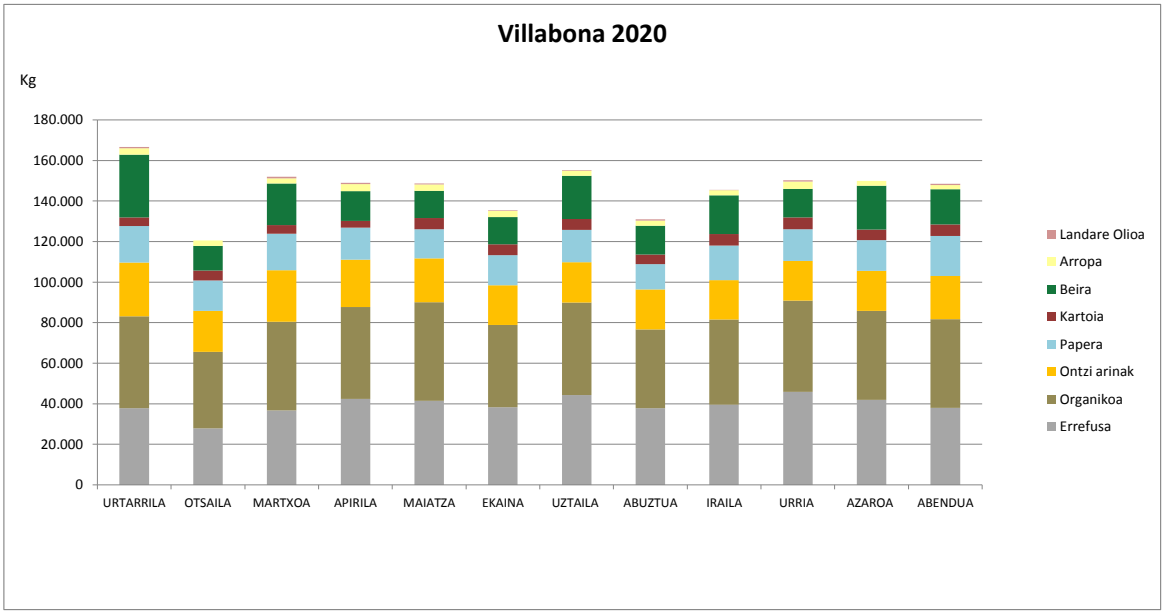
Villabona 2020
Kg
180.000
160.000
140.000
120.000
100.000
80.000
60.000
40.000
20.000
0
URTARRILA
OTSAILA
MARTXOA
APIRILA
MAIATZA
EKAINA
UZTAILA
ABUZTUA
IRAILA
URRIA
AZAROA
ABENDUA
Landare Olioa
Arropa
Beira
Kartoia
Papera
Ontzi arinak
Organikoa
Errefusa

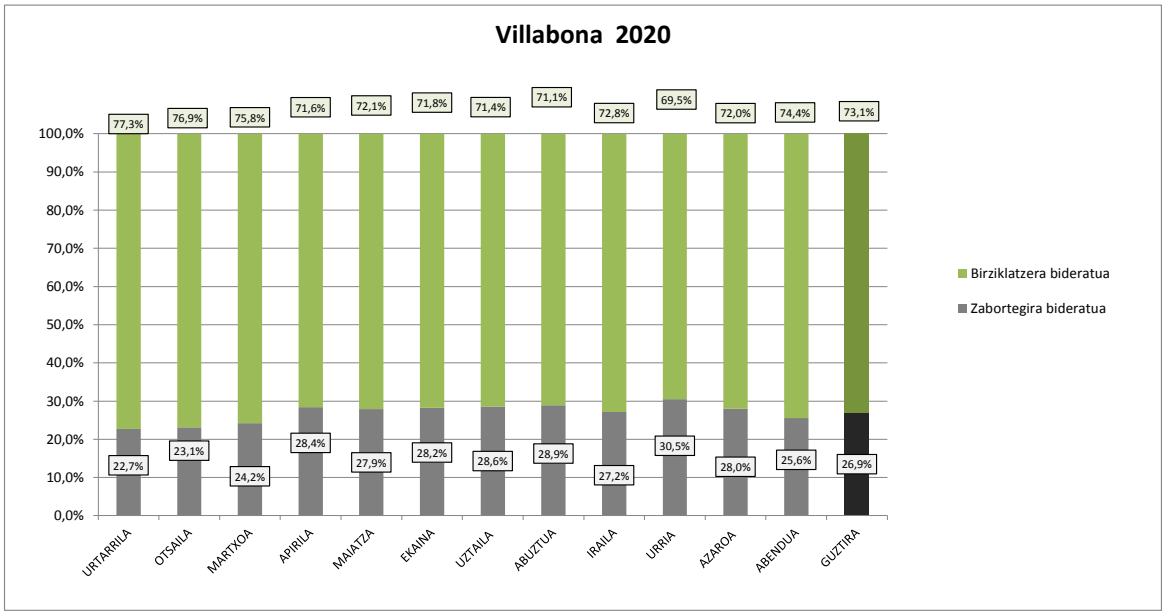
Villabona 2020
100,0%
90,0%
80,0%
70,0%
60,0%
50,0%
40,0%
30,0%
20,0%
10,0%
0,0%
77,3%
76,9%
75,8%
71,6%
72,1%
71,8%
71,4%
71,1%
72,8%
69,5%
72,0%
74,4%
73,1%
22,7%
23,1%
24,2%
28,4%
27,9%
28,2%
28,6%
28,9%
27,2%
30,5%
28,0%
25,6%
26,9%
URTARRILA
OTSAILA
MARTXOA
APIRILA
MAIATZA
EKAINA
UZTAILA
ABUZTUA
IRAILA
URRIA
AZAROA
ABENDUA
GUZTIRA
Birziklatzera bideratua
Zabortegira bideratua