IRURA: 2020AN ETXE ETA KOMERTZIOETAKO HONDAKINEN SORRERA
IRURA: RESIDUOS DOMICILIARIOS Y COMERCIALES GENERADOS EN 2020

Jatorria Origen	Bilketa sistema	Hondakina Residuo	Urtarrila Enero	Otsaila Febrero	Martxoa Marzo	Apirila Abril	Maiatza Mayo	Ekaina Junio	Uztaila Julio	Abuztua Agosto	Iraila Septiembre	Urria Octubre	Azaroa Noviembre	Abendua Diciembre	GUZTIRA – TOTAL		
															Kg.	%	Kg/bizt/urtean
IRURA: ETXEKO HONDAKINAK RESIDUOS DOMICILIARIOS	EDUKIONTZIA CONTENEDOR	Errefusa Rechazo	18.125	15.770	21.515	19.202	18.802	16.394	15.546	14.217	16.125	17.971	16.262	17.347	207.276	%36,47	111,92
		Beira Vidrio	7.732	1.283	5.958	4.411	3.769	3.857	6.728	3.016	6.351	4.132	3.737	2.064	53.038	%9,33	28,64
		Biohondakina Biorresiduo	14.300	10.820	11.931	15.586	15.782	14.576	13.780	12.008	12.005	13.209	13.293	14.183	161.473	%28,41	87,19
		Ontzi arinak Envases ligeros	5.617	4.900	6.410	5.623	6.135	5.466	6.753	5.214	6.174	6.425	5.325	6.384	70.426	%12,39	38,03
		Papera Papel	5.335	4.180	7.663	6.021	5.115	5.711	4.826	4.984	5.084	5.203	5.099	7.002	66.223	%11,65	35,76
		Kartoia Cartón comercial													0	%0,00	0,00
		Arropa Textiles	996	481	819	870	798	756	614	608	657	920	576	545	8.640	%1,52	4,67
		Landare olioa Aceite vegetal	221		233	92		252		195		225			1.218	%0,21	0,66
	GUZTIRA SORTUTAKOA TOTAL GENERADO		52.326	37.434	54.529	51.805	50.401	47.012	48.247	40.242	46.396	48.085	44.292	47.525	568.294	%100,00	306,85
	GAIKAKO BILKETA TOTAL RECOGIDA SELECTIVA		%65,36	%57,87	%60,54	%62,93	%62,69	%65,13	%67,78	%64,67	%65,25	%62,63	%63,28	%63,50	%63,53		
	BIZTANLEAK POBLACIÓN (INE 01/01/2018)		1.852	1.852	1.852	1.852	1.852	1.852	1.852	1.852	1.852	1.852	1.852	1.852			
	Kg/biztanle/egunean Kg/hab/día		0,91	0,72	0,95	0,93	0,88	0,85	0,84	0,70	0,84	0,84	0,80	0,83			

Jatorria Origen	ETXEKO KONPOSTATZEA ETA KONPOSTATZE KOMUNITARIOA	Urtarrila Enero	Otsaila Febrero	Martxoa Marzo	Apirila Abril	Maiatza Mayo	Ekaina Junio	Uztaila Julio	Abuztua Agosto	Iraila Septiembre	Urria Octubre	Azaroa Noviembre	Abendua Diciembre	GUZTIRA – TOTAL
IRURA	Familia kopurua / Nº familias	38	38	38	38	38	38	38	38	38	38	38	38	
	Kilo/biztanleko/urtean Kg/hab/año	80	80	80	80	80	80	80	80	80	80	80	80	
	Pertsonak familiko / unidad familiar	2,8	2,8	2,8	2,8	2,8	2,8	2,8	2,8	2,8	2,8	2,8	2,8	
	Kudeatutako organikoaren estimazioa (kiloak) / Kg orgánico gestionado	709	709	709	709	709	709	709	709	709	709	709	709	8.512

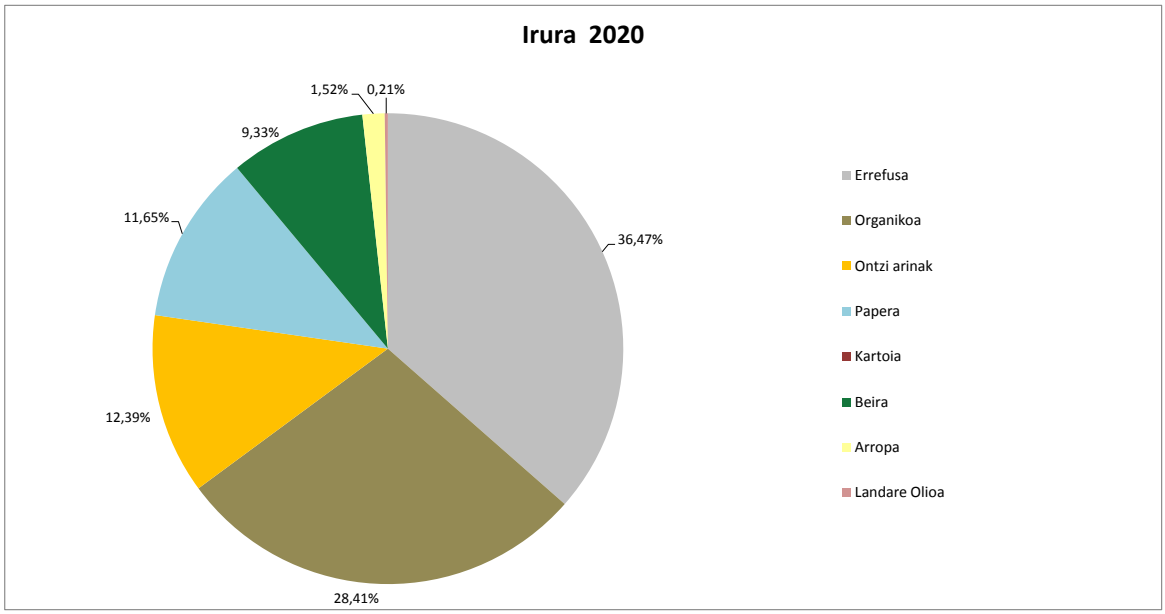
Irura 2020
1,52%
0,21%
9,33%
11,65%
36,47%
12,39%
28,41%
Errefusa
Organikoa
Ontzi arinak
Papera
Kartoia
Beira
Arropa
Landare Olioa

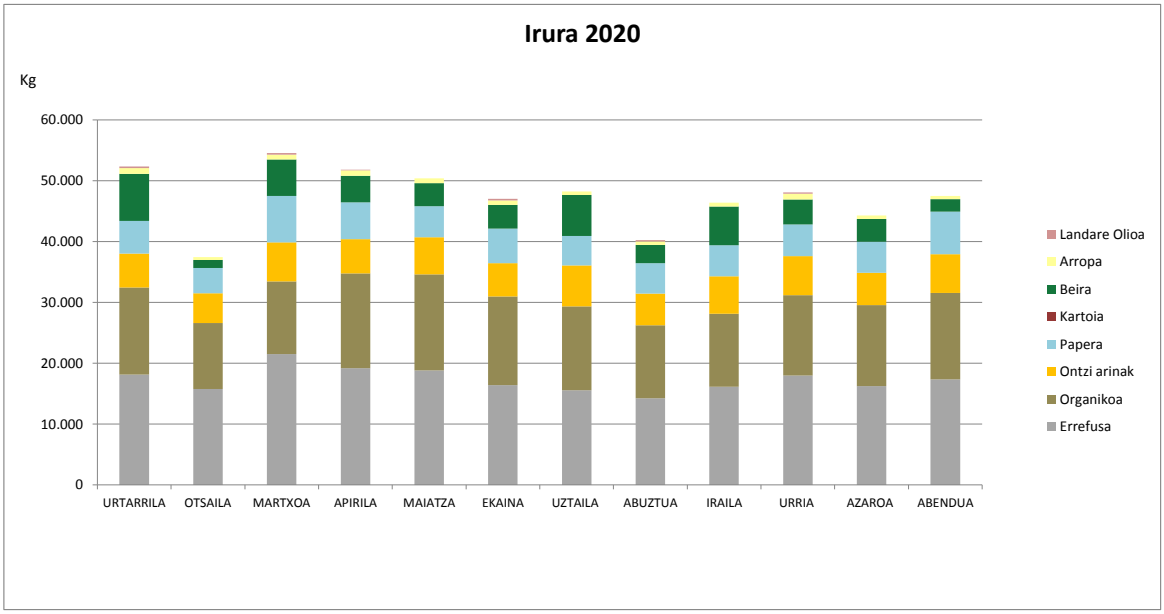
Irura 2020
Kg
60.000
50.000
40.000
30.000
20.000
10.000
0
URTARRILA
OTSAILA
MARTXOA
APIRILA
MAIATZA
EKAINA
UZTAILA
ABUZTUA
IRAILA
URRIA
AZAROA
ABENDUA
Landare Olioa
Arropa
Beira
Kartoia
Papera
Ontzi arinak
Organikoa
Errefusa

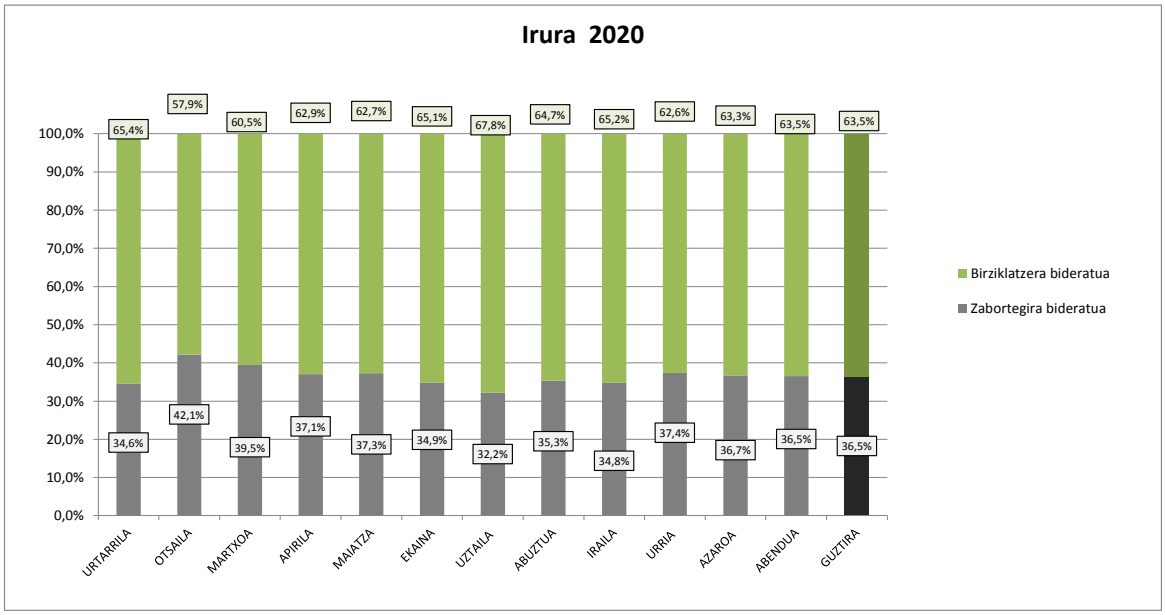
Irura 2020
100,0%
90,0%
80,0%
70,0%
60,0%
50,0%
40,0%
30,0%
20,0%
10,0%
0,0%
65,4%
57,9%
60,5%
62,9%
62,7%
65,1%
67,8%
64,7%
65,2%
62,6%
63,3%
63,5%
63,5%
34,6%
42,1%
39,5%
37,1%
37,3%
34,9%
32,2%
35,3%
34,8%
37,4%
36,7%
36,5%
36,5%
URTARRILA
OTSAILA
MARTXOA
APIRILA
MAIATZA
EKAINA
UZTAILA
ABUZTUA
IRAILA
URRIA
AZAROA
ABENDUA
GUZTIRA
Birziklatzera bideratua
Zabortegira bideratua