IKAZTEGIETA: 2020AN ETXE ETA KOMERTZIOETAKO HONDAKINEN SORRERA
IKAZTEGIETA: RESIDUOS DOMICILIARIOS Y COMERCIALES GENERADOS EN 2020

Jatorria Origen	Bilketa sistema	Hondakina Residuo	Urtarrila Enero	Otsaila Febrero	Martxoa Marzo	Apirila Abril	Maiatza Mayo	Ekaina Junio	Uztaila Julio	Abuztua Agosto	Iraila Septiembre	Urria Octubre	Azaroa Noviembre	Abendua Diciembre	GUZTIRA – TOTAL		
															Kg.	%	Kg/bizt/urtean
IKAZTEGIETA: ETXEKO HONDAKINAK RESIDUOS DOMICILIARIOS	ATEZ ATE PUERTA A PUERTA	Errefusa Rechazo	1.530	1.670	2.088	2.652	2.237	2.045	1.369	1.889	1.915	2.232	2.665	2.029	24.321	%21,32	50,77
		Biohondakina Biorresiduo	2.800	3.360	3.100	2.850	2.794	2.795	3.585	2.898	3.040	3.288	3.107	2.864	36.481	%31,98	76,16
		Ontzi arinak Envases ligeros	1.385	1.580	1.970	1.470	1.706	1.887	1.816	1.028	1.489	1.430	1.311	1.623	18.695	%16,39	39,03
		Papera Papel	1.900	960	1.480	1.590	890	932	1.070	837	1.045	1.550	1.023	1.446	14.723	%12,91	30,74
		Kartoia Cartón comercial	141	173	166	543	98	180	0	0	0	0	0	0	1.301	%1,14	2,72
	EDUKIONTZIA CONTENEDOR	Beira Vidrio	3.416	0	1.367	720	0	2.064	1.066	2.885	0	1.160	1.508	1.498	15.684	%13,75	32,74
		Arropa Textiles	191	96	182	297	272	258		207	224	314	197	186	2.424	%2,13	5,06
		Landare olioa Aceite vegetal				97			240		110				447	%0,39	0,93
	GUZTIRA SORTUTAKOA TOTAL GENERADO		11.363	7.839	10.353	10.219	7.997	10.161	9.146	9.744	7.823	9.974	9.811	9.646	114.076	%100,00	238,15
	GAIKAKO BILKETA TOTAL RECOGIDA SELECTIVA		%86,53	%78,70	%79,84	%74,05	%72,03	%79,87	%85,03	%80,61	%75,52	%77,62	%72,84	%78,97	%78,68		
	BIZTANLEAK POBLACIÓN (INE 01/01/2018)		479	479	479	479	479	479	479	479	479	479	479	479			
	Kg/biztanle/egunean Kg/hab/día		0,77	0,58	0,70	0,71	0,54	0,71	0,62	0,66	0,54	0,67	0,68	0,65			

Jatorria Origen	ETXEKO KONPOSTATZEA ETA KONPOSTATZE KOMUNITARIOA	Urtarrila Enero	Otsaila Febrero	Martxoa Marzo	Apirila Abril	Maiatza Mayo	Ekaina Junio	Uztaila Julio	Abuztua Agosto	Iraila Septiembre	Urria Octubre	Azaroa Noviembre	Abendua Diciembre	GUZTIRA – TOTAL
IKAZTEGIETA	Familia kopurua / Nº familias	44	44	44	44	44	44	44	44	44	44	44	44	
	Kilo/biztanleko/urtean Kg/hab/año	80	80	80	80	80	80	80	80	80	80	80	80	
	Pertsonak familiko / unidad familiar	2,8	2,8	2,8	2,8	2,8	2,8	2,8	2,8	2,8	2,8	2,8	2,8	
	Kudeatutako organikoaren estimazioa (kiloak) / Kg orgánico gestionado	821	821	821	821	821	821	821	821	821	821	821	821	9.856

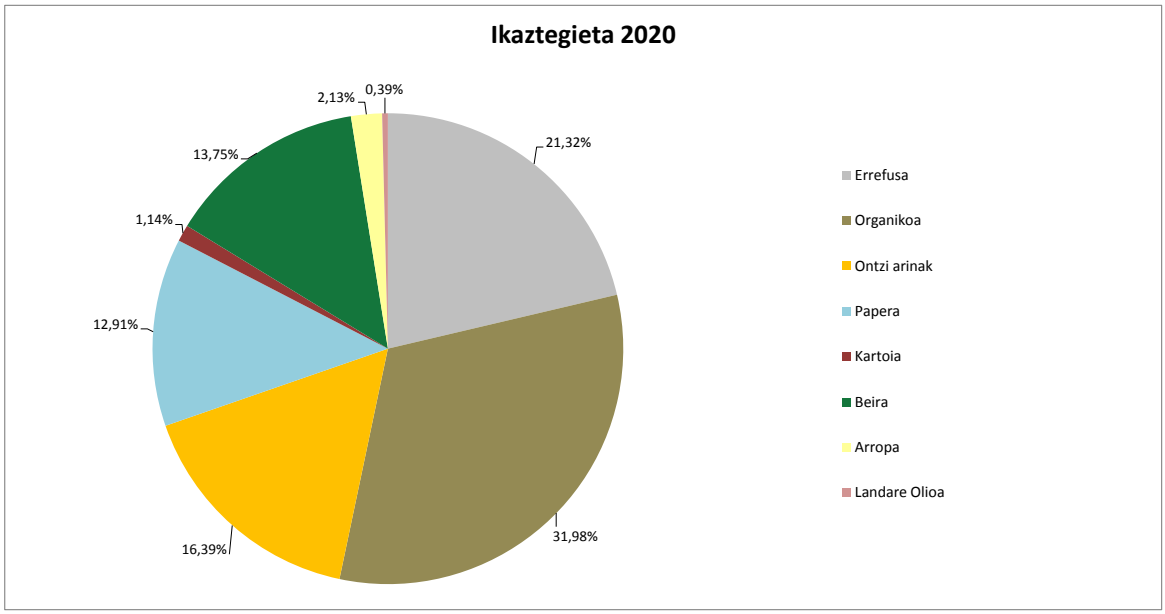
Ikaztegieta 2020
21,32%
31,98%
16,39%
12,91%
1,14%
13,75%
2,13%
0,39%
Errefusa
Organikoa
Ontzi arinak
Papera
Kartoia
Beira
Arropa
Landare Olioa

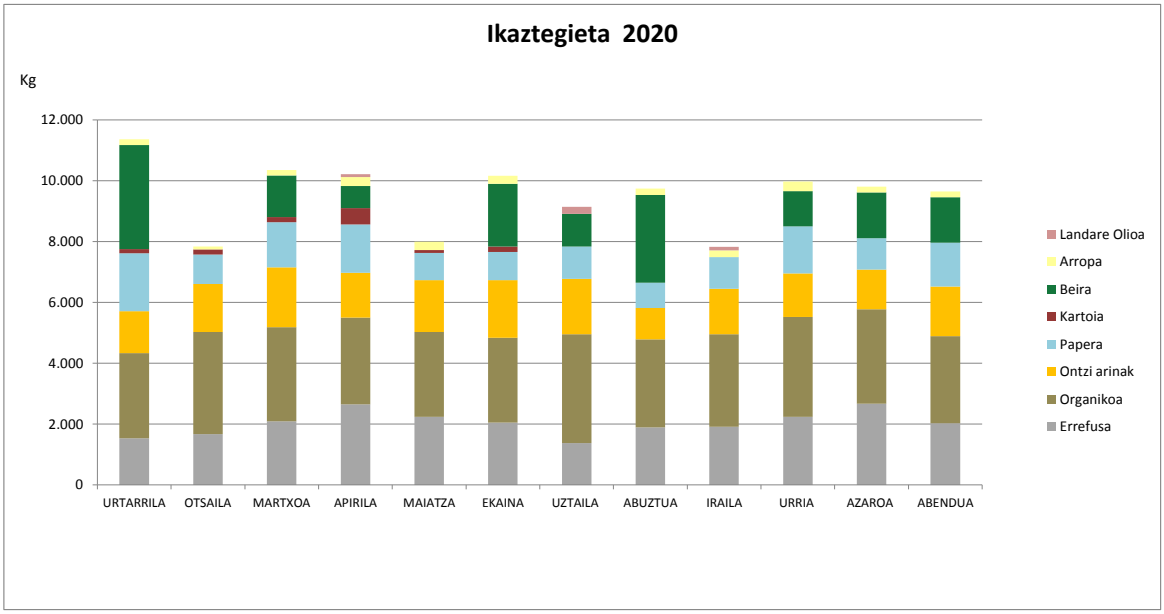
Ikaztegieta 2020
Kg
12.000
10.000
8.000
6.000
4.000
2.000
0
URTARRILA
OTSAILA
MARTXOA
APIRILA
MAIATZA
EKAINA
UZTAILA
ABUZTUA
IRAILA
URRIA
AZAROA
ABENDUA
Landare Olioa
Arropa
Beira
Kartoia
Papera
Ontzi arinak
Organikoa
Errefusa

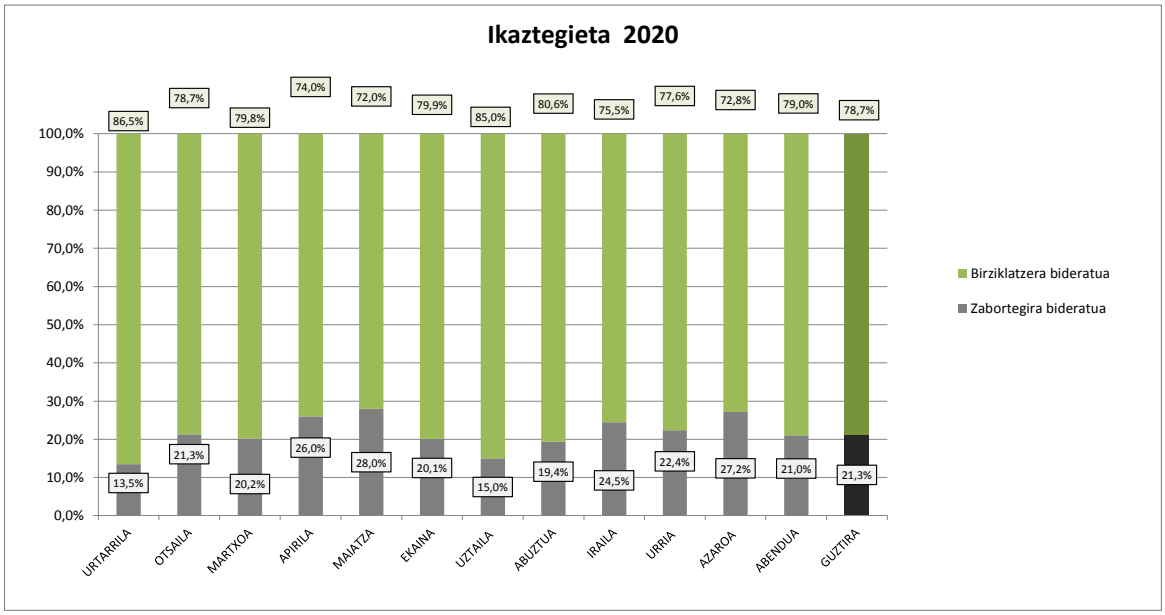
Ikaztegieta 2020
100,0%
90,0%
80,0%
70,0%
60,0%
50,0%
40,0%
30,0%
20,0%
10,0%
0,0%
86,5%
78,7%
79,8%
74,0%
72,0%
79,9%
85,0%
80,6%
75,5%
77,6%
72,8%
79,0%
78,7%
13,5%
21,3%
20,2%
26,0%
28,0%
20,1%
15,0%
19,4%
24,5%
22,4%
27,2%
21,0%
21,3%
URTARRILA
OTSAILA
MARTXOA
APIRILA
MAIATZA
EKAINA
UZTAILA
ABUZTUA
IRAILA
URRIA
AZAROA
ABENDUA
GUZTIRA
Birziklatzera bideratua
Zabortegira bideratua