IBARRA: 2020AN ETXE ETA KOMERTZIOETAKO HONDAKINEN SORRERA
IBARRA: RESIDUOS DOMICILIARIOS Y COMERCIALES GENERADOS EN 2020

Jatorria Origen	Bilketa sistema	Hondakina Residuo	Urtarrila Enero	Otsaila Febrero	Martxoa Marzo	Apirila Abril	Maiatza Mayo	Ekaina Junio	Uztaila Julio	Abuztua Agosto	Iraila Septiembre	Urria Octubre	Azaroa Noviembre	Abendua Diciembre	GUZTIRA – TOTAL		
															Kg.	%	Kg/bizt/urtean
IBARRA: ETXEKO HONDAKINAK RESIDUOS DOMICILIARIOS	ATEZ ATE PUERTA A PUERTA	Errefusa Rechazo	4.550	4.550	4.080	4.100	2.825	3.034	1.997	4.063	2.092	3.992	356	2.150	37.789	%3,05	8,90
		Biohondakina Biorresiduo	7.800	9.750	6.920	6.270	6.737	8.403	9.830	10.123	8.932	9.872	5.914	5.873	96.424	%7,78	22,70
		Kartoia Cartón comercial	3.430	3.100	2.450	2.480	3.483	2.849	3.737	2.462	3.056	3.093	2.390	2.506	35.036	%2,83	8,25
	EDUKIONTZIA CONTENEDOR	Errefusa Rechazo	17.366	15.300	23.044	21.942	25.523	23.258	22.562	21.360	23.682	22.862	26.190	29.169	272.258	%21,97	64,09
		Beira Vidrio	8.120	10.133	10.445	10.294	11.113	10.816	10.683	8.000	9.834	6.534	17.885	6.352	120.209	%9,70	28,30
		Biohondakina Biorresiduo	21.089	19.440	28.304	30.305	31.884	27.379	24.876	25.043	30.599	26.229	27.621	29.783	322.552	%26,03	75,93
		Ontzi arinak Envases ligeros	15.133	17.051	18.820	17.184	15.089	15.651	15.158	14.096	15.634	16.487	14.280	16.027	190.610	%15,38	44,87
		Papera Papel	13.636	12.300	12.943	13.394	11.187	10.952	10.066	8.124	11.178	10.893	9.705	13.884	138.262	%11,16	32,55
		Arropa Textiles	2.340	1.703	2.424	2.368	2.172	2.059	1.671	1.655	1.790	2.504	1.569	1.484	23.738	%1,92	5,59
		Landare olioa Aceite vegetal	174		161	820		163		158	347	231		155	2.209	%0,18	0,52
	GUZTIRA SORTUTAKOA TOTAL GENERADO		93.638	93.327	109.591	109.157	110.013	104.564	100.580	95.084	107.144	102.697	105.910	107.383	1.239.087	%100,00	291,69
	GAIKAKO BILKETA TOTAL RECOGIDA SELECTIVA		%76,59	%78,73	%75,25	%76,14	%74,23	%74,86	%75,58	%73,26	%75,94	%73,85	%74,94	%70,83	%74,98		
	BIZTANLEAK POBLACIÓN (INE 01/01/2018)		4.248	4.248	4.248	4.248	4.248	4.248	4.248	4.248	4.248	4.248	4.248	4.248			
	Kg/biztanle/egunean Kg/hab/día		0,71	0,78	0,83	0,86	0,84	0,82	0,76	0,72	0,84	0,78	0,83	0,82			

Jatorria Origen	ETXEKO KONPOSTATZEA ETA KONPOSTATZE KOMUNITARIOA	Urtarrila Enero	Otsaila Febrero	Martxoa Marzo	Apirila Abril	Maiatza Mayo	Ekaina Junio	Uztaila Julio	Abuztua Agosto	Iraila Septiembre	Urria Octubre	Azaroa Noviembre	Abendua Diciembre	GUZTIRA – TOTAL
IBARRA	Familia kopurua / Nº familias	115	115	115	115	115	115	115	115	115	115	115	115	
	Kilo/biztanleko/urtean Kg/hab/año	80	80	80	80	80	80	80	80	80	80	80	80	
	Pertsonak familiko / unidad familiar	2,8	2,8	2,8	2,8	2,8	2,8	2,8	2,8	2,8	2,8	2,8	2,8	
	Kudeatutako organikoaren estimazioa (kiloak) / Kg orgánico gestionado	2.147	2.147	2.147	2.147	2.147	2.147	2.147	2.147	2.147	2.147	2.147	2.147	25.760

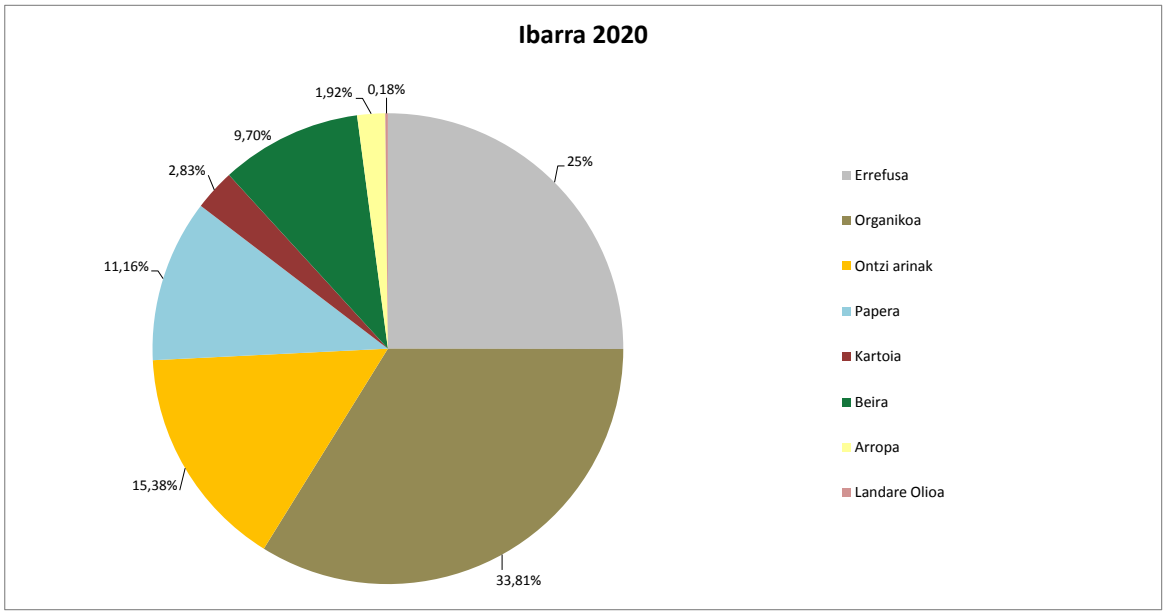
Ibarra 2020
1,92%
0,18%
9,70%
2,83%
25%
11,16%
15,38%
33,81%
Errefusa
Organikoa
Ontzi arinak
Papera
Kartoia
Beira
Arropa
Landare Olioa

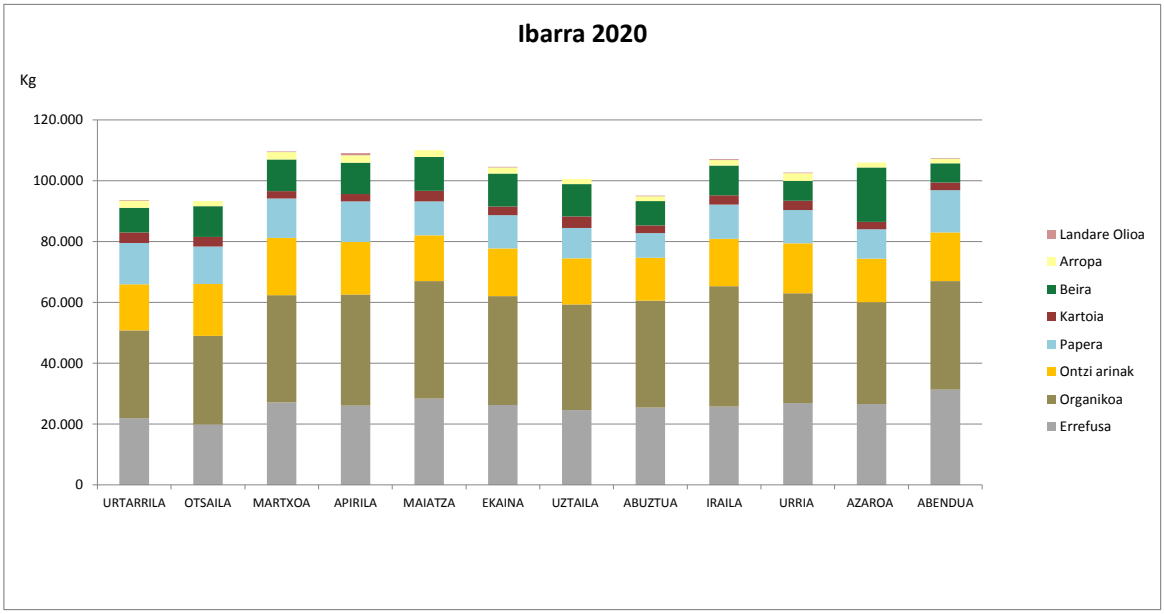
Ibarra 2020
Kg
120.000
100.000
80.000
60.000
40.000
20.000
0
URTARRILA
OTSAILA
MARTXOA
APIRILA
MAIATZA
EKAINA
UZTAILA
ABUZTUA
IRAILA
URRIA
AZAROA
ABENDUA
Landare Olioa
Arropa
Beira
Kartoia
Papera
Ontzi arinak
Organikoa
Errefusa

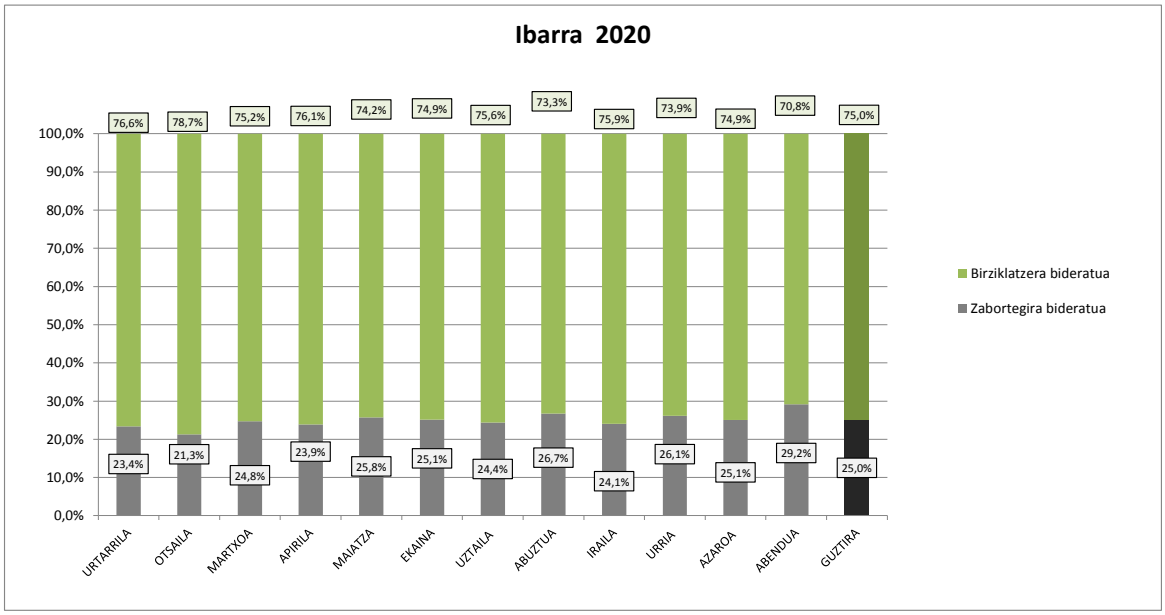
Ibarra 2020
100,0%
90,0%
80,0%
70,0%
60,0%
50,0%
40,0%
30,0%
20,0%
10,0%
0,0%
76,6%
78,7%
75,2%
76,1%
74,2%
74,9%
75,6%
73,3%
75,9%
73,9%
74,9%
70,8%
75,0%
23,4%
21,3%
24,8%
23,9%
25,8%
25,1%
24,4%
26,7%
24,1%
26,1%
25,1%
29,2%
25,0%
URTARRILA
OTSAILA
MARTXOA
APIRILA
MAIATZA
EKAINA
UZTAILA
ABUZTUA
IRAILA
URRIA
AZAROA
ABENDUA
GUZTIRA
Birziklatzera bideratua
Zabortegira bideratua