# ANOETA: 2020AN ETXE ETA KOMERTZIOETAKO HONDAKINEN SORRERA
# ANOETA: RESIDUOS DOMICILIARIOS Y COMERCIALES GENERADOS EN 2020

| Jatorria Origen | Bilketa sistema | Hondakina Residuo | Urtarrila Enero | Otsaila Febrero | Martxoa Marzo | Apirila Abril | Maiatza Mayo | Ekaina Junio | Uztaila Julio | Abuztua Agosto | Iraila Septiembre | Urria Octubre | Azaroa Noviembre | Abendua Diciembre | GUZTIRA – TOTAL | | |
|---|---|---|---|---|---|---|---|---|---|---|---|---|---|---|---|---|---|
| | | | | | | | | | | | | | | | Kg. | % | Kg/bizt/urtean |
| ANOETA: ETXEKO HONDAKINAK RESIDUOS DOMICILIARIOS | ATEZ ATE PUERTA A PUERTA | Errefusa Rechazo | 12.870 | 11.190 | 13.689 | 17.985 | 17.524 | 15.400 | 14.125 | 13.911 | 16.049 | 16.795 | 18.236 | 17.570 | 185.344 | %33,39 | 88,89 |
| | | Biohondakina Biorresiduo | 11.700 | 11.360 | 10.210 | 9.590 | 9.190 | 9.324 | 12.460 | 12.639 | 12.714 | 11.203 | 8.728 | 10.633 | 129.751 | %23,37 | 62,23 |
| | | Kartoia Cartón comercial | 2.498 | 2.549 | 1.938 | 2.543 | 1.494 | 1.296 | 1.428 | 1.106 | 1.367 | 1.290 | 1.264 | 1.801 | 20.573 | %3,71 | 9,87 |
| | EDUKIONTZIA CONTENEDOR | Beira Vidrio | 7.713 | 2.966 | 7.258 | 3.687 | 5.080 | 6.510 | 7.214 | 3.553 | 4.750 | 6.071 | 5.464 | 3.392 | 63.658 | %11,47 | 30,53 |
| | | Ontzi arinak Envases ligeros | 7.222 | 6.499 | 6.595 | 5.641 | 6.358 | 6.594 | 5.622 | 6.132 | 6.696 | 6.637 | 5.900 | 7.825 | 77.721 | %14,00 | 37,28 |
| | | Papera Papel | 7.102 | 5.630 | 7.749 | 5.794 | 4.605 | 5.135 | 4.513 | 4.164 | 5.960 | 6.430 | 4.701 | 6.777 | 68.560 | %12,35 | 32,88 |
| | | Arropa Textiles | 390 | 163 | 488 | 1.037 | 952 | 902 | 732 | 726 | 784 | 1.097 | 688 | 650 | 8.609 | %1,55 | 4,13 |
| | | Landare olioa Aceite vegetal | 102 | | 130 | 244 | | 171 | | 71 | | 189 | | | 907 | %0,16 | 0,44 |
| | GUZTIRA SORTUTAKOA TOTAL GENERADO | | 49.597 | 40.357 | 48.057 | 46.520 | 45.203 | 45.332 | 46.094 | 42.302 | 48.320 | 49.712 | 44.981 | 48.648 | 555.124 | %100,00 | 266,25 |
| | GAIKAKO BILKETA TOTAL RECOGIDA SELECTIVA | | %74,05 | %72,27 | %71,51 | %61,34 | %61,23 | %66,03 | %69,36 | %67,11 | %66,79 | %66,22 | %59,46 | %63,88 | %66,61 | | |
| | BIZTANLEAK POBLACIÓN (INE 01/01/2018) | | 2.085 | 2.085 | 2.085 | 2.085 | 2.085 | 2.085 | 2.085 | 2.085 | 2.085 | 2.085 | 2.085 | 2.085 | | | |
| | Kg/biztanle/egunean Kg/hab/día | | 0,77 | 0,69 | 0,74 | 0,74 | 0,70 | 0,72 | 0,71 | 0,65 | 0,77 | 0,77 | 0,72 | 0,75 | | | |

| Jatorria Origen | ETXEKO KONPOSTATZEA ETA KONPOSTATZE KOMUNITARIOA | Urtarrila Enero | Otsaila Febrero | Martxoa Marzo | Apirila Abril | Maiatza Mayo | Ekaina Junio | Uztaila Julio | Abuztua Agosto | Iraila Septiembre | Urria Octubre | Azaroa Noviembre | Abendua Diciembre | GUZTIRA – TOTAL |
|---|---|---|---|---|---|---|---|---|---|---|---|---|---|---|
| ANOETA | Familia kopurua / Nº familias | 252 | 252 | 252 | 252 | 252 | 252 | 252 | 252 | 252 | 252 | 252 | 252 | |
| | Kilo/biztanleko/urtean Kg/hab/año | 80 | 80 | 80 | 80 | 80 | 80 | 80 | 80 | 80 | 80 | 80 | 80 | |
| | Pertsonak familiko / unidad familiar | 2,8 | 2,8 | 2,8 | 2,8 | 2,8 | 2,8 | 2,8 | 2,8 | 2,8 | 2,8 | 2,8 | 2,8 | |
| | Kudeatutako organikoaren estimazioa (kiloak) / Kg orgánico gestionado | 4.704 | 4.704 | 4.704 | 4.704 | 4.704 | 4.704 | 4.704 | 4.704 | 4.704 | 4.704 | 4.704 | 4.704 | 56.448 |

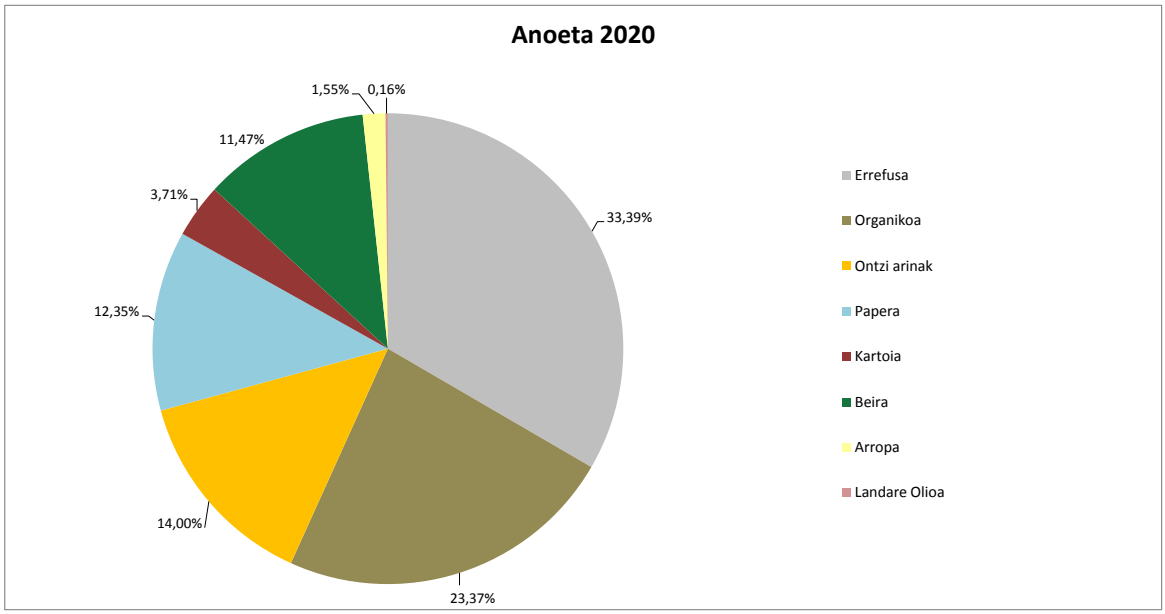
Anoeta 2020
1,55%
0,16%
11,47%
3,71%
33,39%
12,35%
14,00%
23,37%
Errefusa
Organikoa
Ontzi arinak
Papera
Kartoia
Beira
Arropa
Landare Olioa

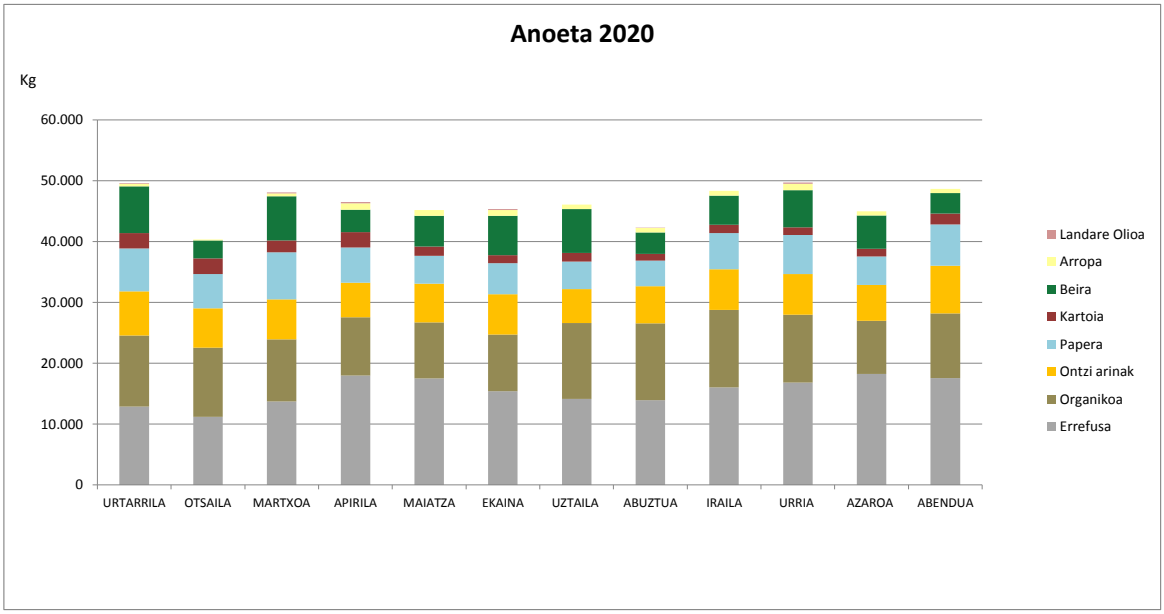
Anoeta 2020
Kg
60.000
50.000
40.000
30.000
20.000
10.000
0
URTARRILA
OTSAILA
MARTXOA
APIRILA
MAIATZA
EKAINA
UZTAILA
ABUZTUA
IRAILA
URRIA
AZAROA
ABENDUA
Landare Olioa
Arropa
Beira
Kartoia
Papera
Ontzi arinak
Organikoa
Errefusa

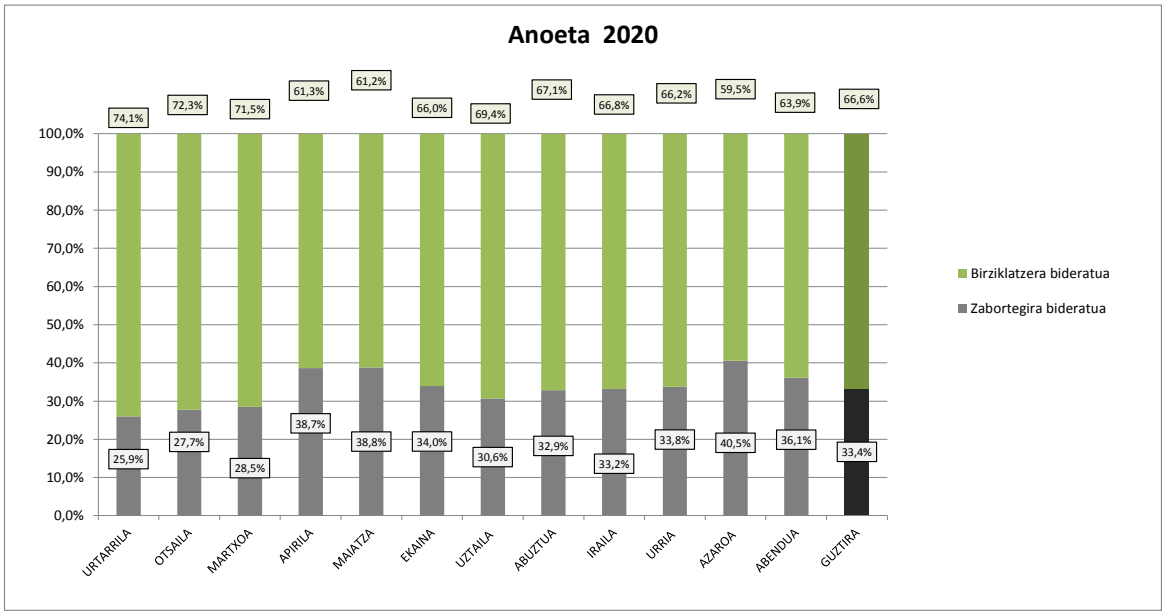
Anoeta 2020
100,0%
90,0%
80,0%
70,0%
60,0%
50,0%
40,0%
30,0%
20,0%
10,0%
0,0%
74,1%
72,3%
71,5%
61,3%
61,2%
66,0%
69,4%
67,1%
66,8%
66,2%
59,5%
63,9%
66,6%
25,9%
27,7%
28,5%
38,7%
38,8%
34,0%
30,6%
32,9%
33,2%
33,8%
40,5%
36,1%
33,4%
URTARRILA
OTSAILA
MARTXOA
APIRILA
MAIATZA
EKAINA
UZTAILA
ABUZTUA
IRAILA
URRIA
AZAROA
ABENDUA
GUZTIRA
Birziklatzera bideratua
Zabortegira bideratua