ALEGIA: 2020AN ETXE ETA KOMERTZIOETAKO HONDAKINEN SORRERA
ALEGIA: RESIDUOS DOMICILIARIOS Y COMERCIALES GENERADOS EN 2020

Jatorria Origen	Bilketa sistema	Hondakina Residuo	Urtarrila Enero	Otsaila Febrero	Martxoa Marzo	Apirila Abril	Maiatza Mayo	Ekaina Junio	Uztaila Julio	Abuztua Agosto	Iraila Septiembre	Urria Octubre	Azaroa Noviembre	Abendua Diciembre	GUZTIRA – TOTAL		
															Kg.	%	Kg/bizt/urtean
ALEGIA: ETXEKO HONDAKINAK RESIDUOS DOMICILIARIOS	ATEZ ATE PUERTA A PUERTA	Errefusa Rechazo	6.930	7.470	9.624	11.280	11.969	10.237	6.762	10.710	9.446	9.391	9.642	9.426	112.887	%24,70	63,85
		Biohondakina Biorresiduo	14.830	14.630	13.160	12.400	12.712	12.575	12.553	13.625	13.776	14.234	12.444	12.423	159.362	%34,87	90,14
		Ontzi arinak Envases ligeros	5.755	4.660	5.330	4.690	4.521	4.485	4.459	3.990	5.151	5.040	4.199	5.360	57.640	%12,61	32,60
		Papera Papel	5.600	4.780	4.920	6.310	4.595	4.649	6.055	3.500	4.530	5.094	4.180	5.664	59.877	%13,10	33,87
		Kartoia Cartón comercial	758	922	886	1.629	798	519	804	996	670	825	564	745	10.116	%2,21	5,72
	EDUKIONTZIA CONTENEDOR	Beira Vidrio	3.223	6.778	4.618	2.467	5.388	4.215	8.054	1.890	2.332	3.315	3.371	3.171	48.822	%10,68	27,61
		Arropa Textiles	622	444	587	708	650	616	500	495	535	749	469	444	6.821	%1,49	3,86
		Landare olioa Aceite vegetal	430		158	180		162		146		449			1.525	%0,33	0,86
	GUZTIRA SORTUTAKOA TOTAL GENERADO		38.149	39.684	39.284	39.664	40.633	37.458	39.187	35.352	36.440	39.097	34.869	37.233	457.051	%100,00	258,51
	GAIKAKO BILKETA TOTAL RECOGIDA SELECTIVA		%81,83	%81,18	%75,50	%71,56	%70,54	%72,67	%82,74	%69,70	%74,08	%75,98	%72,35	%74,68	%75,30		
	BIZTANLEAK POBLACIÓN (INE 01/01/2018)		1.768	1.768	1.768	1.768	1.768	1.768	1.768	1.768	1.768	1.768	1.768	1.768			
	Kg/biztanle/egunean Kg/hab/día		0,70	0,80	0,72	0,75	0,74	0,71	0,71	0,65	0,69	0,71	0,66	0,68			

Jatorria Origen	ETXEKO KONPOSTATZEA ETA KONPOSTATZE KOMUNITARIOA	Urtarrila Enero	Otsaila Febrero	Martxoa Marzo	Apirila Abril	Maiatza Mayo	Ekaina Junio	Uztaila Julio	Abuztua Agosto	Iraila Septiembre	Urria Octubre	Azaroa Noviembre	Abendua Diciembre	GUZTIRA – TOTAL
ALEGIA	Familia kopurua / Nº familias	60	60	60	60	60	60	60	60	60	60	60	60	
	Kilo/biztanleko/urtean Kg/hab/año	80	80	80	80	80	80	80	80	80	80	80	80	
	Pertsonak familiko / unidad familiar	2,8	2,8	2,8	2,8	2,8	2,8	2,8	2,8	2,8	2,8	2,8	2,8	
	Kudeatutako organikoaren estimazioa (kiloak) / Kg orgánico gestionado	1.120	1.120	1.120	1.120	1.120	1.120	1.120	1.120	1.120	1.120	1.120	1.120	13.440

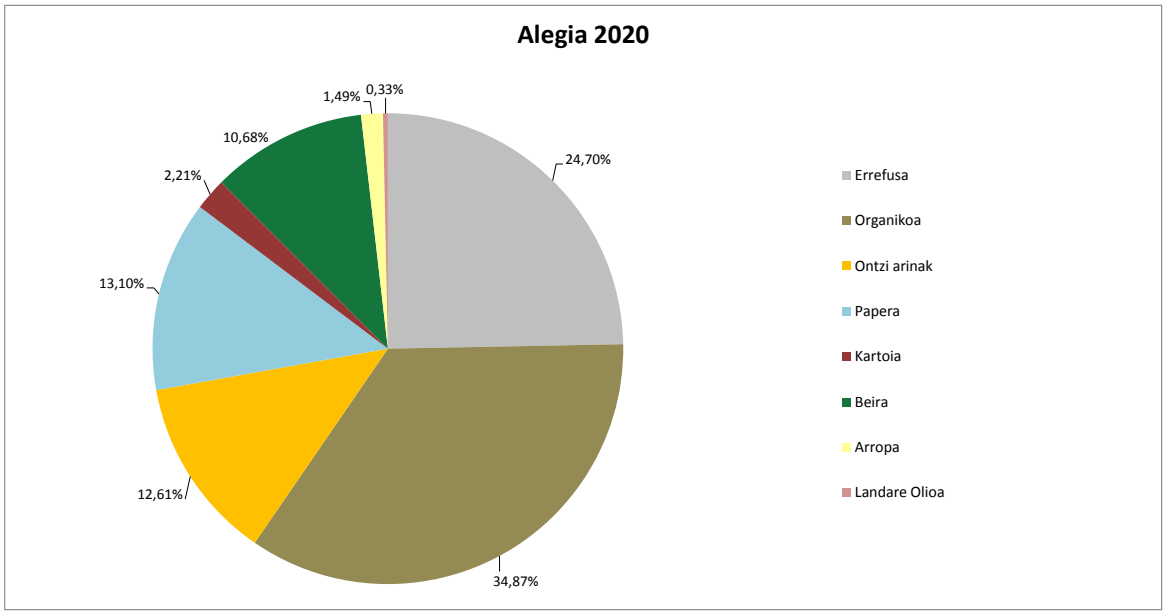
Alegia 2020
24,70%
34,87%
12,61%
13,10%
2,21%
10,68%
1,49%
0,33%
Errefusa
Organikoa
Ontzi arinak
Papera
Kartoia
Beira
Arropa
Landare Olioa

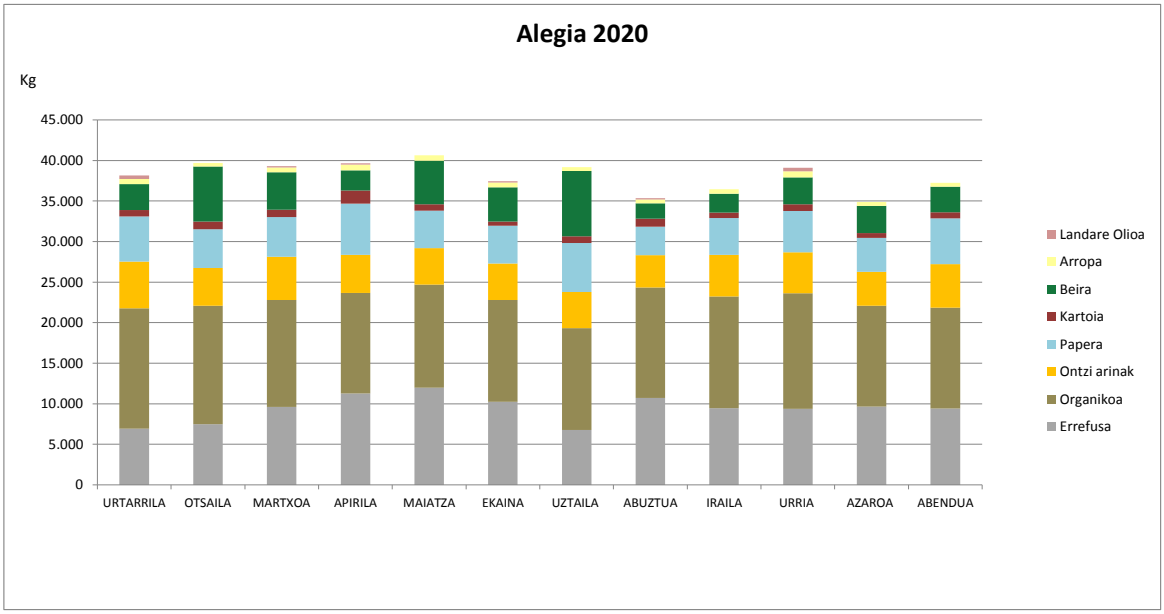
Alegia 2020
Kg
45.000
40.000
35.000
30.000
25.000
20.000
15.000
10.000
5.000
0
URTARRILA
OTSAILA
MARTXOA
APIRILA
MAIATZA
EKAINA
UZTAILA
ABUZTUA
IRAILA
URRIA
AZAROA
ABENDUA
Landare Olioa
Arropa
Beira
Kartoia
Papera
Ontzi arinak
Organikoa
Errefusa

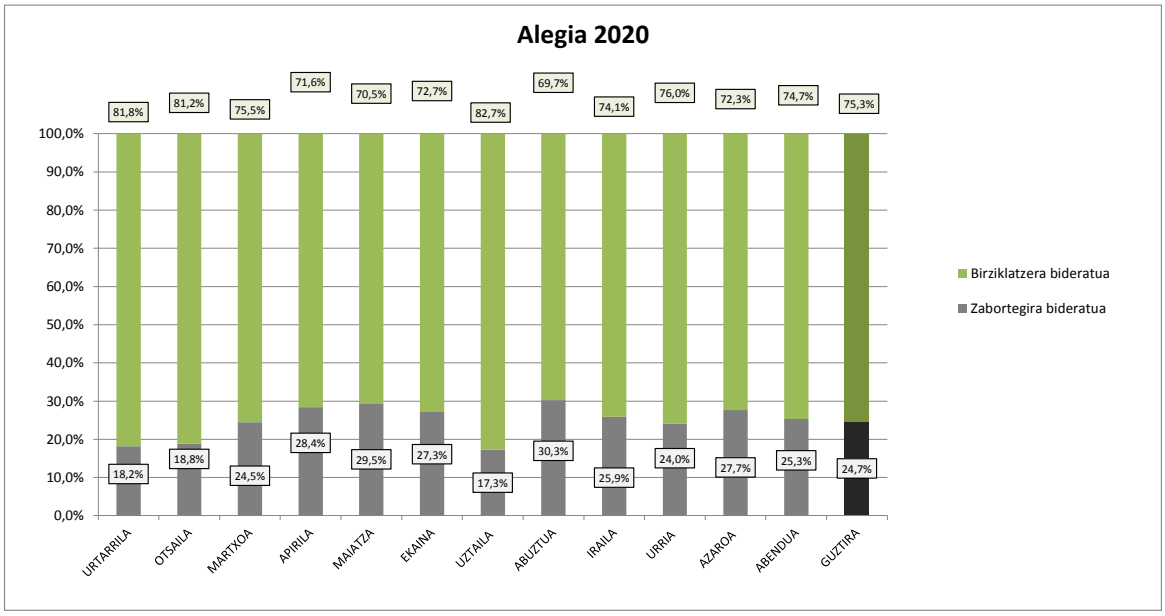
Alegia 2020
100,0%
90,0%
80,0%
70,0%
60,0%
50,0%
40,0%
30,0%
20,0%
10,0%
0,0%
81,8%
81,2%
75,5%
71,6%
70,5%
72,7%
82,7%
69,7%
74,1%
76,0%
72,3%
74,7%
75,3%
18,2%
18,8%
24,5%
28,4%
29,5%
27,3%
17,3%
30,3%
25,9%
24,0%
27,7%
25,3%
24,7%
URTARRILA
OTSAILA
MARTXOA
APIRILA
MAIATZA
EKAINA
UZTAILA
ABUZTUA
IRAILA
URRIA
AZAROA
ABENDUA
GUZTIRA
Birziklatzera bideratua
Zabortegira bideratua