VILLABONA: 2019AN ETXE ETA KOMERTZIOETAKO HONDAKINEN SORRERA
VILLABONA: RESIDUOS DOMICILIARIOS Y COMERCIALES GENERADOS EN 2019

Jatorria Origen	Bilketa sistema	Hondakina Residuo	Urtarrila Enero	Otsaila Febrero	Martxoa Marzo	Apirila Abril	Maiatza Mayo	Ekaina Junio	Uztaila Julio	Abuztua Agosto	Iraila Septiembre	Urria Octubre	Azaroa Noviembre	Abendua Diciembre	GUZTIRA – TOTAL		
															Kg.	%	Kg/bizt/urtean
VILLABONA: ETXEKO HONDAKINAK RESIDUOS DOMICILIARIOS	ATEZ ATE PUERTA A PUERTA	Errefusa Rechazo	3.020	1.700	2.500	3.000	3.940	2.520	1.420	2.460	3.560	3.360	3.640	2.650	33.770	%1,90	5,74
		Kartoia Cartón comercial	5.674	3.950	3.450	3.130	5.667	6.519	6.073	4.538	5.101	5.172	6.362	5.263	60.899	%3,43	10,36
	EDUKIONTZIA CONTENEDOR	Errefusa Rechazo	31.180	26.670	31.140	28.920	33.350	29.860	36.020	28.320	34.040	34.875	32.140	31.491	378.006	%21,32	64,28
		Beira Vidrio	23.025	30.281	23.214	29.626	26.670	18.707	28.040	16.533	17.714	21.796	10.662	14.823	261.091	%14,73	44,40
		Biohondakina Biorresiduo	42.895	42.110	43.910	40.650	47.230	43.990	45.550	37.520	49.020	47.950	45.170	46.594	532.589	%30,04	90,56
		Ontzi arinak Envases ligeros	23.674	21.098	22.689	20.131	22.528	22.521	24.017	20.375	21.975	22.121	23.320	24.270	268.719	%15,16	45,69
		Papera Papel	16.779	14.899	16.804	14.016	17.154	15.698	16.756	13.131	15.315	14.330	15.876	20.257	191.016	%10,77	32,48
		Arropa Textiles	2.975	3.325	3.719	4.156	3.439	3.089	4.646	4.240	3.614	3.745	2.929	2.501	42.378	%2,39	7,21
		Landare olioa Aceite vegetal	615	162	778		158	331	726	177	209	182	597	551	4.486	%0,25	0,76
	GUZTIRA SORTUTAKOA TOTAL GENERADO		149.837	144.196	148.203	143.630	160.136	143.235	163.248	127.294	150.548	153.532	140.696	148.400	1.772.953	%100,00	301,47
	GAIKAKO BILKETA TOTAL RECOGIDA SELECTIVA		%77,18	%80,33	%77,30	%77,78	%76,71	%77,39	%77,07	%75,82	%75,02	%75,10	%74,57	%76,99	%76,77		
	BIZTANLEAK POBLACIÓN (INE 01/01/2018)		5.881	5.881	5.881	5.881	5.881	5.881	5.881	5.881	5.881	5.881	5.881	5.881			
	Kg/biztanle/egunean Kg/hab/día		0,82	0,88	0,81	0,81	0,88	0,81	0,90	0,70	0,85	0,84	0,80	0,81			

Jatorria Origen	ETXEKO KONPOSTATZEA ETA KONPOSTATZE KOMUNITARIOA	Urtarrila Enero	Otsaila Febrero	Martxoa Marzo	Apirila Abril	Maiatza Mayo	Ekaina Junio	Uztaila Julio	Abuztua Agosto	Iraila Septiembre	Urria Octubre	Azaroa Noviembre	Abendua Diciembre	GUZTIRA – TOTAL
VILLABONA	Familia kopurua / Nº familias	127	127	127	127	127	127	127	127	127	127	127	127	
	Kilo/biztanleko/urtean Kg/hab/año	80	80	80	80	80	80	80	80	80	80	80	80	
	Pertsonak familiko / unidad familiar	2,8	2,8	2,8	2,8	2,8	2,8	2,8	2,8	2,8	2,8	2,8	2,8	
	Kudeatutako organikoaren estimazioa (kiloak) / Kg orgánico gestionado	2.371	2.371	2.371	2.371	2.371	2.371	2.371	2.371	2.371	2.371	2.371	2.371	28.448

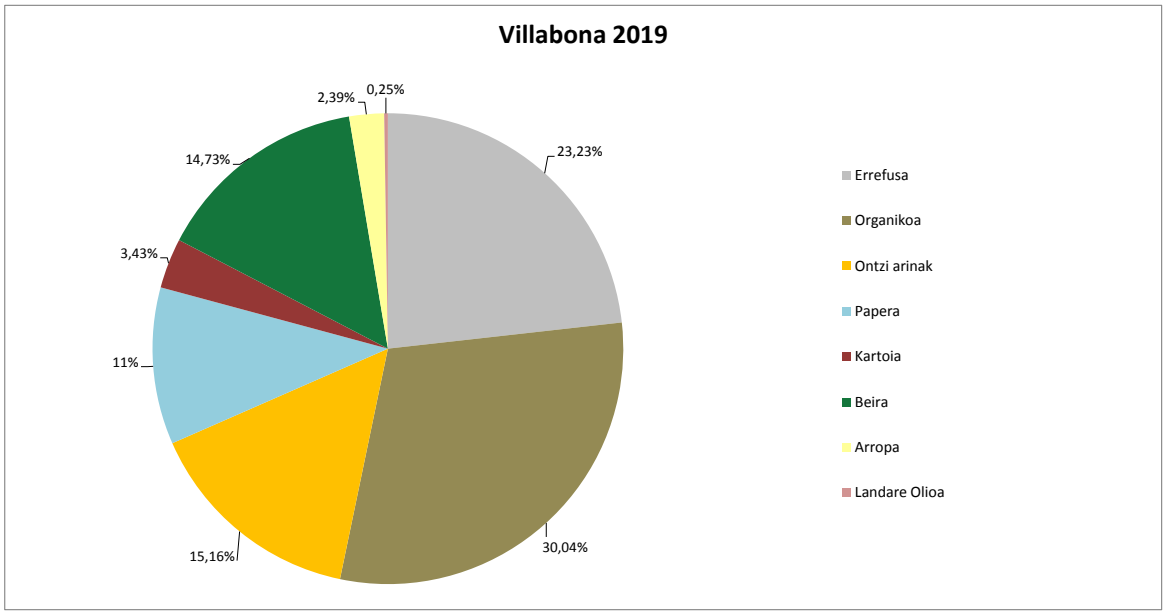
Villabona 2019
2,39%
0,25%
23,23%
14,73%
3,43%
11%
15,16%
30,04%
Errefusa
Organikoa
Ontzi arinak
Papera
Kartoia
Beira
Arropa
Landare Olioa

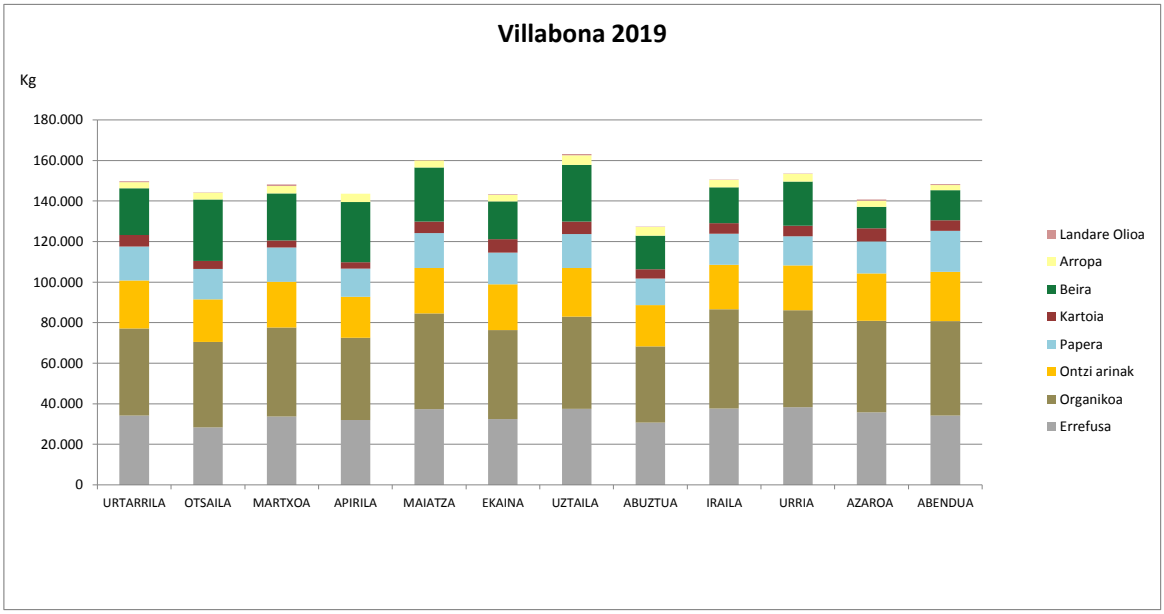
Villabona 2019
Kg
180.000
160.000
140.000
120.000
100.000
80.000
60.000
40.000
20.000
0
URTARRILA
OTSAILA
MARTXOA
APIRILA
MAIATZA
EKAINA
UZTAILA
ABUZTUA
IRAILA
URRIA
AZAROA
ABENDUA
Landare Olioa
Arropa
Beira
Kartoia
Papera
Ontzi arinak
Organikoa
Errefusa

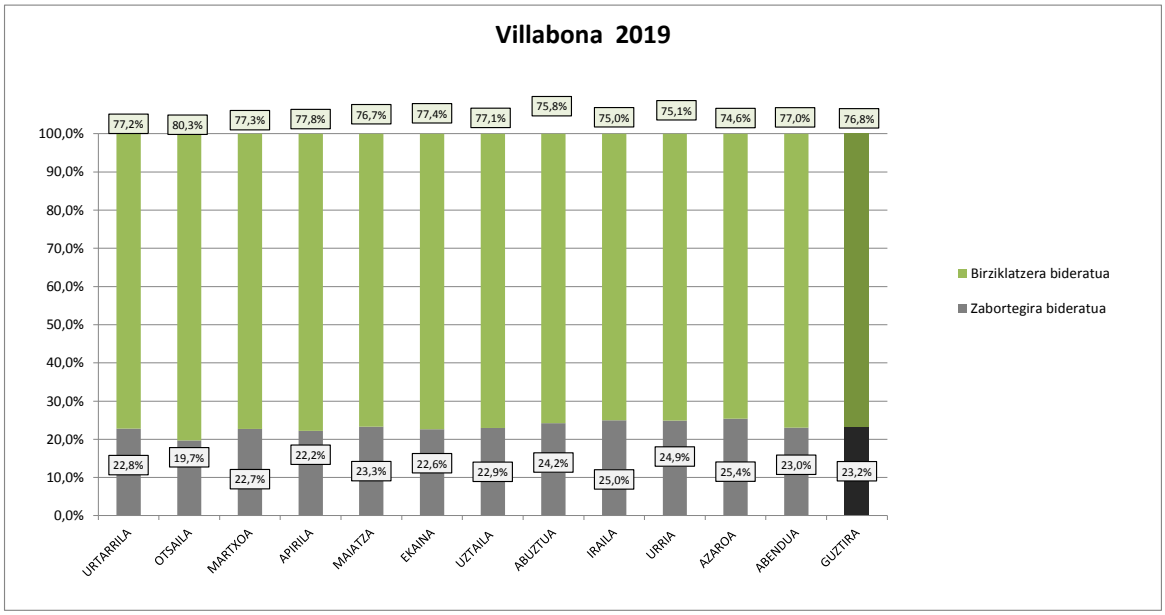
Villabona 2019
100,0%
90,0%
80,0%
70,0%
60,0%
50,0%
40,0%
30,0%
20,0%
10,0%
0,0%
77,2%
80,3%
77,3%
77,8%
76,7%
77,4%
77,1%
75,8%
75,0%
75,1%
74,6%
77,0%
76,8%
22,8%
19,7%
22,7%
22,2%
23,3%
22,6%
22,9%
24,2%
25,0%
24,9%
25,4%
23,0%
23,2%
URTARRILA
OTSAILA
MARTXOA
APIRILA
MAIATZA
EKAINA
UZTAILA
ABUZTUA
IRAILA
URRIA
AZAROA
ABENDUA
GUZTIRA
Birziklatzera bideratua
Zabortegira bideratua