TOLOSALDEA: 2019AN ETXE ETA KOMERTZIOETAKO HONDAKINEN SORRERA
TOLOSALDEA: RESIDUOS DOMICILIARIOS Y COMERCIALES GENERADOS EN 2019

Jatorria Origen	Bilketa sistema	Hondakina Residuo	Urtarrila Enero	Otsaila Febrero	Martxoa Marzo	Apirila Abril	Maiatza Mayo	Ekaina Junio	Uztaila Julio	Abuztua Agosto	Iraila Septiembre	Urria Octubre	Azaroa Noviembre	Abendua Diciembre	GUZTIRA – TOTAL		
															Kg.	%	Kg/bizt/urtean
TOLOSALDEA: ETXEKO HONDAKINAK RESIDUOS DOMICILIARIOS	EDUKIONTZIA CONTENEDOR	Errefusa Rechazo	580.440	451.940	524.380	457.560	489.540	474.920	487.080	444.060	488.520	486.230	517.440	510.500	5.912.610	%31,44	95,38
		Beira Vidrio	240.013	174.933	184.075	196.369	209.341	187.023	214.354	174.254	179.128	199.936	176.901	194.981	2.331.308	%12,40	37,61
		Biohondakina Biorresiduo	374.020	377.020	402.300	386.340	441.220	395.380	412.260	345.240	433.920	430.260	412.760	421.100	4.831.820	%25,69	77,95
		Ontzi arinak Envases ligeros	211.180	191.520	206.840	205.340	218.240	212.240	226.020	194.960	209.080	218.140	227.860	237.340	2.558.760	%13,61	41,28
		Papera Papel	203.560	165.200	187.180	183.900	205.740	192.460	201.440	158.900	184.712	187.720	202.140	210.248	2.283.200	%12,14	36,83
		Kartoia Cartón comercial	43.360	38.480	36.860	34.200	38.120	38.500	37.460	31.200	37.660	39.380	39.540	37.640	452.400	%2,41	7,30
		Arropa Textiles	31.150	29.663	32.200	32.988	29.999	30.156	41.747	37.539	33.848	38.128	33.177	27.282	397.875	%2,12	6,42
		Landare olioa Aceite vegetal	4.179	2.815	5.207	1.232	2.641	3.121	5.838	1.865	2.339	1.440	4.172	3.350	38.199	%0,20	0,62
	GUZTIRA SORTUTAKOA TOTAL GENERADO		1.687.902	1.431.571	1.579.042	1.497.928	1.634.841	1.533.800	1.626.199	1.388.018	1.569.207	1.601.234	1.613.990	1.642.441	18.806.172	%100,00	303,37
	GAIKAKO BILKETA TOTAL RECOGIDA SELECTIVA		%65,61	%68,43	%66,79	%69,45	%70,06	%69,04	%70,05	%68,01	%68,87	%69,63	%67,94	%68,92	%68,56		
	BIZTANLEAK POBLACIÓN (INE 01/01/2018)		61.990	61.990	61.990	61.990	61.990	61.990	61.990	61.990	61.990	61.990	61.990	61.990			
	Kg/biztanle/egunean Kg/hab/día		0,88	0,82	0,82	0,81	0,85	0,82	0,85	0,72	0,84	0,83	0,87	0,85			

Jatorria Origen	ETXEKO KONPOSTATZEA ETA KONPOSTATZE KOMUNITARIOA	Urtarrila Enero	Otsaila Febrero	Martxoa Marzo	Apirila Abril	Maiatza Mayo	Ekaina Junio	Uztaila Julio	Abuztua Agosto	Iraila Septiembre	Urria Octubre	Azaroa Noviembre	Abendua Diciembre	GUZTIRA – TOTAL
TOLOSALDEA	Familia kopurua / Nº familias	3.204	3.204	3.204	3.204	3.204	3.204	3.204	3.204	3.204	3.204	3.204	3.204	
	Kilo/biztanleko/urtean Kg/hab/año	80	80	80	80	80	80	80	80	80	80	80	80	
	Pertsonak familiko / unidad familiar	2,8	2,8	2,8	2,8	2,8	2,8	2,8	2,8	2,8	2,8	2,8	2,8	
	Kudeatutako organikoaren estimazioa (kiloak) / Kg orgánico gestionado	59.808	59.808	59.808	59.808	59.808	59.808	59.808	59.808	59.808	59.808	59.808	59.808	717.696

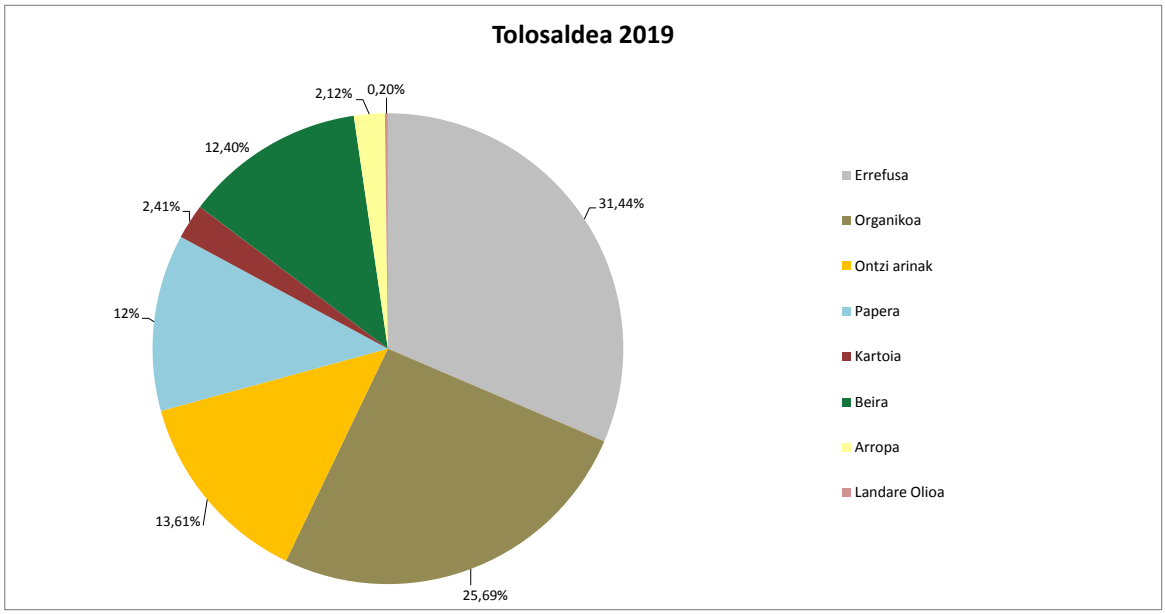
Tolosaldea 2019
2,12%
0,20%
12,40%
2,41%
31,44%
12%
13,61%
25,69%
Errefusa
Organikoa
Ontzi arinak
Papera
Kartoia
Beira
Arropa
Landare Olioa

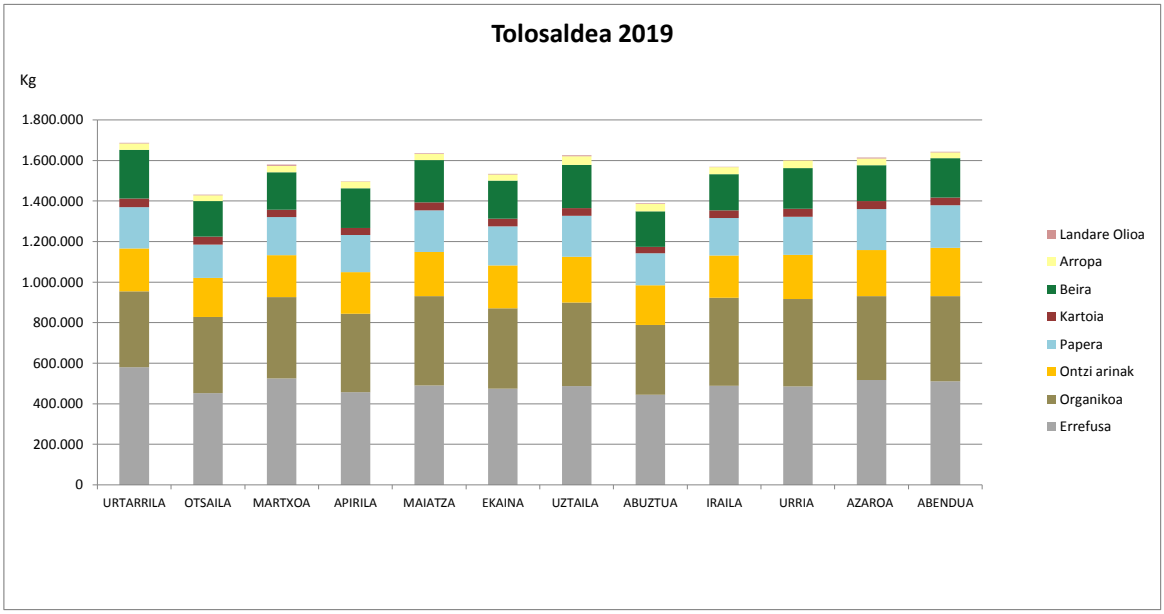
Tolosaldea 2019
Kg
1.800.000
1.600.000
1.400.000
1.200.000
1.000.000
800.000
600.000
400.000
200.000
0
URTARRILA
OTSAILA
MARTXOA
APIRILA
MAIATZA
EKAINA
UZTAILA
ABUZTUA
IRAILA
URRIA
AZAROA
ABENDUA
Landare Olioa
Arropa
Beira
Kartoia
Papera
Ontzi arinak
Organikoa
Errefusa

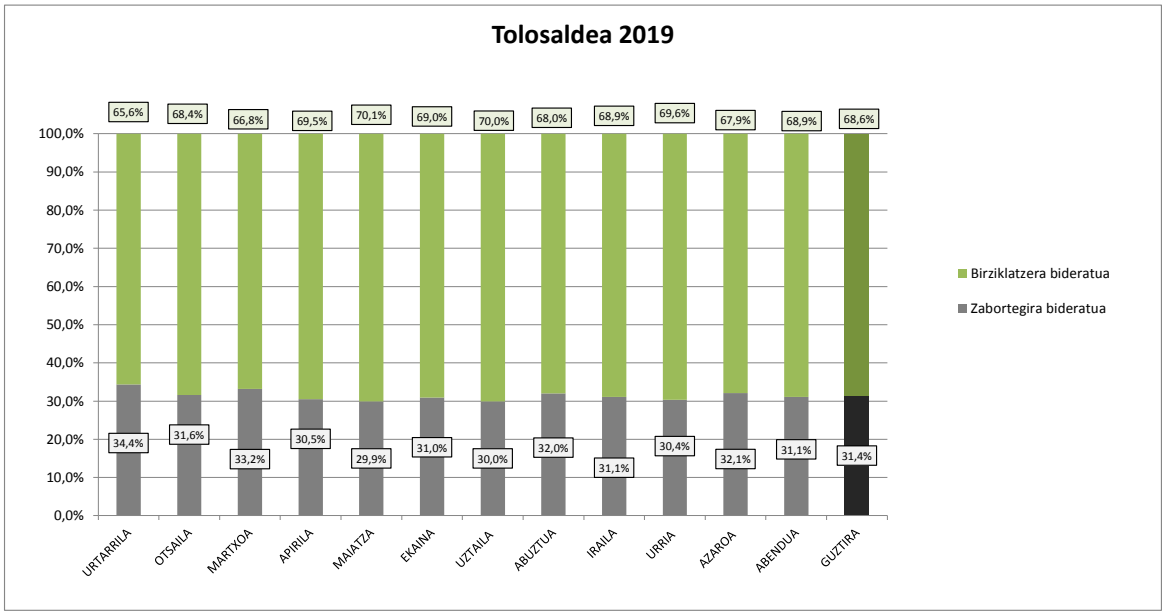
Tolosaldea 2019
100,0%
90,0%
80,0%
70,0%
60,0%
50,0%
40,0%
30,0%
20,0%
10,0%
0,0%
65,6%
68,4%
66,8%
69,5%
70,1%
69,0%
70,0%
68,0%
68,9%
69,6%
67,9%
68,9%
68,6%
34,4%
31,6%
33,2%
30,5%
29,9%
31,0%
30,0%
32,0%
31,1%
30,4%
32,1%
31,1%
31,4%
URTARRILA
OTSAILA
MARTXOA
APIRILA
MAIATZA
EKAINA
UZTAILA
ABUZTUA
IRAILA
URRIA
AZAROA
ABENDUA
GUZTIRA
Birziklatzera bideratua
Zabortegira bideratua