TOLOSA: 2019AN ETXE ETA KOMERTZIOETAKO HONDAKINEN SORRERA
TOLOSA: RESIDUOS DOMICILIARIOS Y COMERCIALES GENERADOS EN 2019

Jatorria Origen	Bilketa sistema	Hondakina Residuo	Urtarrila Enero	Otsaila Febrero	Martxoa Marzo	Apirila Abril	Maiatza Mayo	Ekaina Junio	Uztaila Julio	Abuztua Agosto	Iraila Septiembre	Urria Octubre	Azaroa Noviembre	Abendua Diciembre	GUZTIRA – TOTAL		
															Kg.	%	Kg/bizt/urtean
TOLOSA: ETXEKO HONDAKINAK RESIDUOS DOMICILIARIOS	EDUKIONTZIA CONTENEDOR	Errefusa Rechazo	195.810	181.650	236.640	174.680	185.060	185.920	181.660	168.140	184.707	193.540	211.850	199.871	2.299.528	%31,70	117,77
		Beira Vidrio	85.872	54.074	75.218	74.139	56.626	67.938	73.256	58.863	57.975	71.128	66.071	82.959	824.119	%11,36	42,21
		Biohondakina Biorresiduo	178.895	161.000	171.780	163.160	187.480	168.940	172.780	146.520	180.130	180.060	175.560	187.850	2.074.155	%28,60	106,23
		Ontzi arinak Envases ligeros	74.512	65.540	70.740	69.040	71.900	71.720	71.840	62.331	72.480	72.562	78.225	81.370	862.259	%11,89	44,16
		Papera Papel	74.525	61.140	71.980	71.100	78.920	79.530	77.380	60.320	73.485	70.076	76.469	73.882	868.807	%11,98	44,50
		Kartoia Cartón comercial	16.920	16.170	13.980	13.380	12.840	13.300	15.560	12.400	16.640	17.660	16.700	15.480	181.030	%2,50	9,27
		Arropa Textiles	11.331	9.450	12.294	11.069	9.914	9.660	12.731	10.745	11.385	13.191	11.610	8.083	131.463	%1,81	6,73
		Landare olioa Aceite vegetal	2.106	256	2.142		1.208	553	1.635	706	904	71	1.491	544	11.616	%0,16	0,59
	GUZTIRA SORTUTAKOA TOTAL GENERADO		639.971	549.280	654.774	576.568	603.948	597.561	606.842	520.025	597.706	618.288	637.976	650.039	7.252.976	%100,00	371,47
	GAIKAKO BILKETA TOTAL RECOGIDA SELECTIVA		%69,40	%66,93	%63,86	%69,70	%69,36	%68,89	%70,06	%67,67	%69,10	%68,70	%66,79	%69,25	%68,30		
	BIZTANLEAK POBLACIÓN (INE 01/01/2018)		19.525	19.525	19.525	19.525	19.525	19.525	19.525	19.525	19.525	19.525	19.525	19.525			
	Kg/biztanle/egunean Kg/hab/día		1,06	1,00	1,08	0,98	1,00	1,02	1,00	0,86	1,02	1,02	1,09	1,07			

Jatorria Origen	ETXEKO KONPOSTATZEA ETA KONPOSTATZE KOMUNITARIOA	Urtarrila Enero	Otsaila Febrero	Martxoa Marzo	Apirila Abril	Maiatza Mayo	Ekaina Junio	Uztaila Julio	Abuztua Agosto	Iraila Septiembre	Urria Octubre	Azaroa Noviembre	Abendua Diciembre	GUZTIRA – TOTAL
TOLOSA	Familia kopurua / Nº familias	195	195	195	195	195	195	195	195	195	195	195	195	
	Kilo/biztanleko/urtean Kg/hab/año	80	80	80	80	80	80	80	80	80	80	80	80	
	Pertsonak familiko / unidad familiar	2,8	2,8	2,8	2,8	2,8	2,8	2,8	2,8	2,8	2,8	2,8	2,8	
	Kudeatutako organikoaren estimazioa (kiloak) / Kg orgánico gestionado	3.640	3.640	3.640	3.640	3.640	3.640	3.640	3.640	3.640	3.640	3.640	3.640	43.680

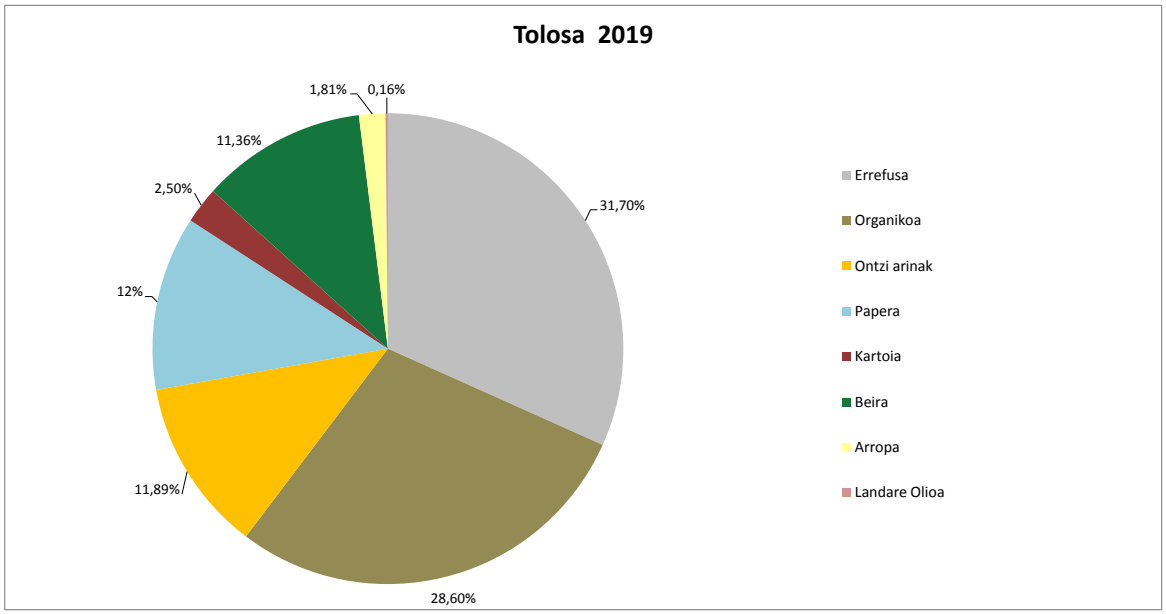
Tolosa 2019
1,81%
0,16%
11,36%
2,50%
31,70%
12%
11,89%
28,60%
Errefusa
Organikoa
Ontzi arinak
Papera
Kartoia
Beira
Arropa
Landare Olioa

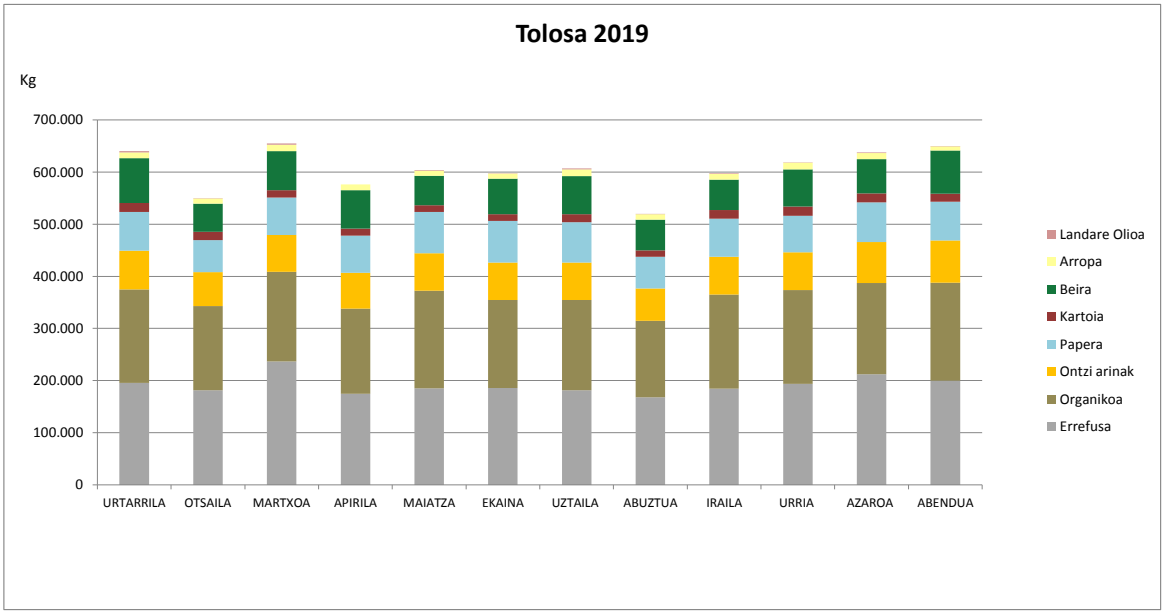
Tolosa 2019
Kg
700.000
600.000
500.000
400.000
300.000
200.000
100.000
0
URTARRILA
OTSAILA
MARTXOA
APIRILA
MAIATZA
EKAINA
UZTAILA
ABUZTUA
IRAILA
URRIA
AZAROA
ABENDUA
Landare Olioa
Arropa
Beira
Kartoia
Papera
Ontzi arinak
Organikoa
Errefusa

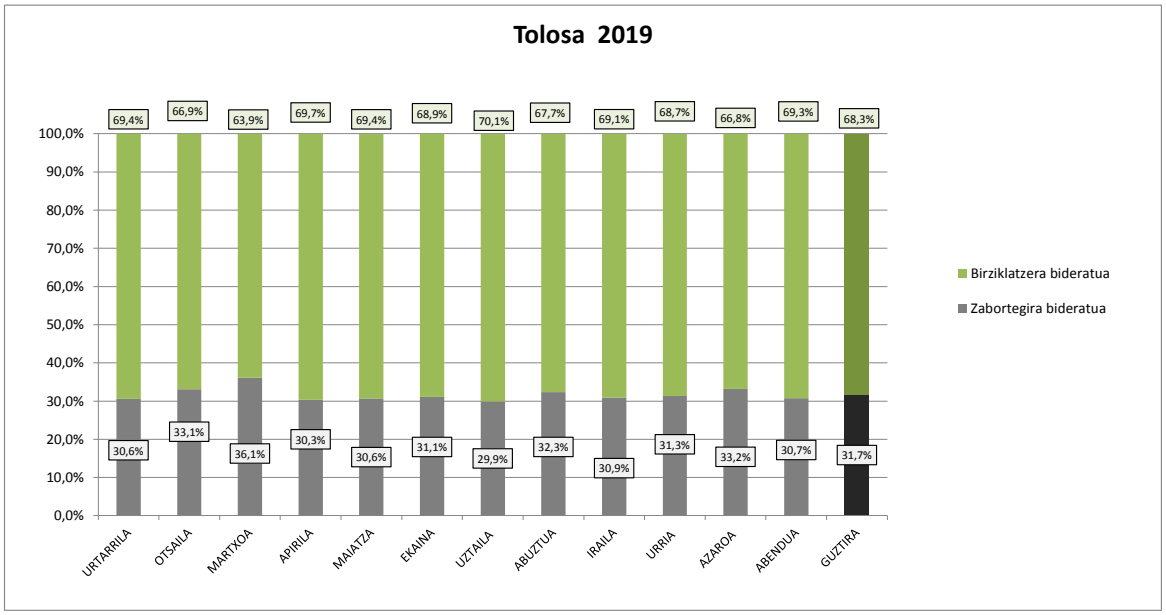
Tolosa 2019
100,0%
90,0%
80,0%
70,0%
60,0%
50,0%
40,0%
30,0%
20,0%
10,0%
0,0%
69,4%
66,9%
63,9%
69,7%
69,4%
68,9%
70,1%
67,7%
69,1%
68,7%
66,8%
69,3%
68,3%
30,6%
33,1%
36,1%
30,3%
30,6%
31,1%
29,9%
32,3%
30,9%
31,3%
33,2%
30,7%
31,7%
URTARRILA
OTSAILA
MARTXOA
APIRILA
MAIATZA
EKAINA
UZTAILA
ABUZTUA
IRAILA
URRIA
AZAROA
ABENDUA
GUZTIRA
Birziklatzera bideratua
Zabortegira bideratua