LANDA EREMUA: 2019AN ETXE ETA KOMERTZIOETAKO HONDAKINEN SORRERA
LANDA EREMUA: RESIDUOS DOMICILIARIOS Y COMERCIALES GENERADOS EN 2019

Jatorria Origen	Bilketa sistema	Hondakina Residuo	Urtarrila Enero	Otsaila Febrero	Martxoa Marzo	Apirila Abril	Maiatza Mayo	Ekaina Junio	Uztaila Julio	Abuztua Agosto	Iraila Septiembre	Urria Octubre	Azaroa Noviembre	Abendua Diciembre	GUZTIRA – TOTAL		
															Kg.	%	Kg/bizt/urtean
LANDA EREMUA: ETXEKO HONDAKINAK RESIDUOS DOMICILIARIOS	EDUKIONTZIA CONTENEDOR	Errefusa Rechazo	54.700	36.690	46.540	49.540	52.640	40.560	55.920	54.020	54.500	43.785	56.890	52.664	598.449	%34,98	68,72
		Beira Vidrio	33.752	27.486	25.314	28.197	45.586	28.217	34.357	39.791	24.075	30.225	28.534	24.198	369.732	%21,61	42,46
		Biohondakina Biorresiduo													0	%0,00	0,00
		Ontzi arinak Envases ligeros	32.000	26.460	26.677	32.160	32.155	29.666	35.984	33.234	29.930	33.477	35.392	34.515	381.649	%22,31	43,83
		Papera Papel	28.756	19.427	20.600	24.840	25.460	23.100	26.945	22.580	22.978	26.932	24.053	24.408	290.079	%16,96	33,31
		Kartoia Cartón comercial													0	%0,00	0,00
		Arropa Textiles	5.950	5.119	3.413	5.250	5.305	5.163	7.271	7.101	5.222	6.467	5.099	4.435	65.794	%3,85	7,56
		Landare olioa Aceite vegetal	112	608	427		283	999	1.166	226		334	155	737	5.047	%0,30	0,58
	GUZTIRA SORTUTAKOA TOTAL GENERADO		155.270	115.789	122.970	139.987	161.429	127.705	161.643	156.952	136.705	141.220	150.123	140.957	1.710.750	%100,00	196,46
	GAIKAKO BILKETA TOTAL RECOGIDA SELECTIVA		%64,77	%68,31	%62,15	%64,61	%67,39	%68,24	%65,41	%65,58	%60,13	%69,00	%62,10	%62,64	%65,02		
	BIZTANLEAK POBLACIÓN (INE 01/01/2018)		8.708	8.708	8.708	8.708	8.708	8.708	8.708	8.708	8.708	8.708	8.708	8.708			
	Kg/biztanle/egunean Kg/hab/día		0,58	0,47	0,46	0,54	0,60	0,49	0,60	0,58	0,52	0,52	0,57	0,52			

Jatorria Origen	ETXEKO KONPOSTATZEA ETA KONPOSTATZE KOMUNITARIOA	Urtarrila Enero	Otsaila Febrero	Martxoa Marzo	Apirila Abril	Maiatza Mayo	Ekaina Junio	Uztaila Julio	Abuztua Agosto	Iraila Septiembre	Urria Octubre	Azaroa Noviembre	Abendua Diciembre	GUZTIRA – TOTAL
LANDA EREMUA	Familia kopurua / Nº familias	1.976	1.976	1.976	1.976	1.976	1.976	1.976	1.976	1.976	1.976	1.976	1.976	
	Kilo/biztanleko/urtean Kg/hab/año	80	80	80	80	80	80	80	80	80	80	80	80	
	Pertsonak familiko / unidad familiar	2,8	2,8	2,8	2,8	2,8	2,8	2,8	2,8	2,8	2,8	2,8	2,8	
	Kudeatutako organikoaren estimazioa (kiloak) / Kg orgánico gestionado	36.885	36.885	36.885	36.885	36.885	36.885	36.885	36.885	36.885	36.885	36.885	36.885	442.624

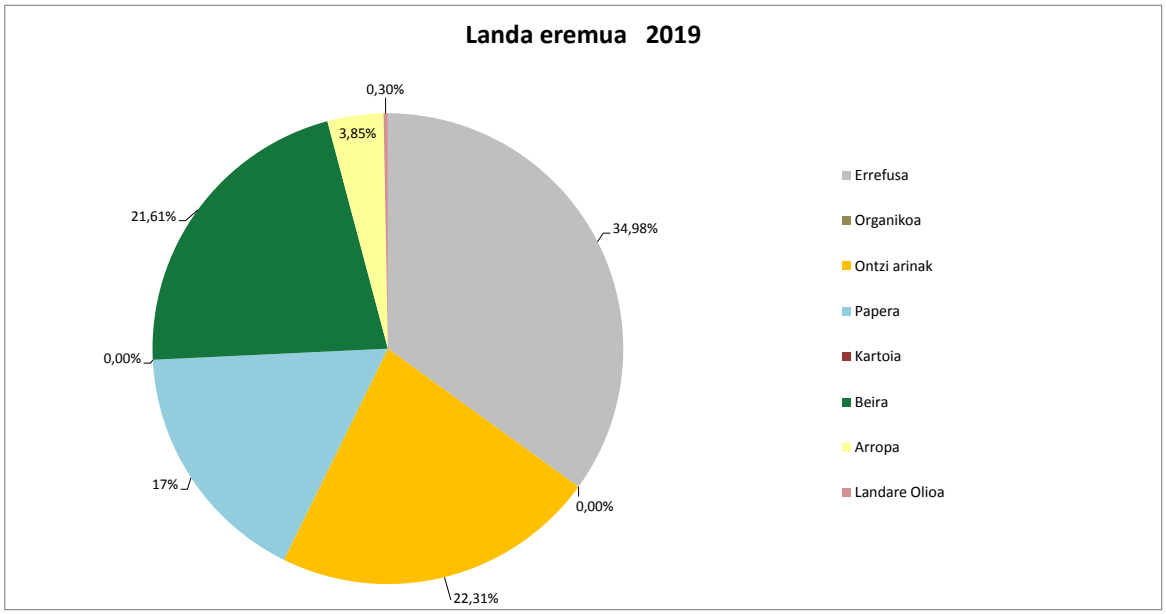
Landa eremua 2019
0,30%
3,85%
21,61%
34,98%
0,00%
17%
0,00%
22,31%
Errefusa
Organikoa
Ontzi arinak
Papera
Kartoia
Beira
Arropa
Landare Olioa

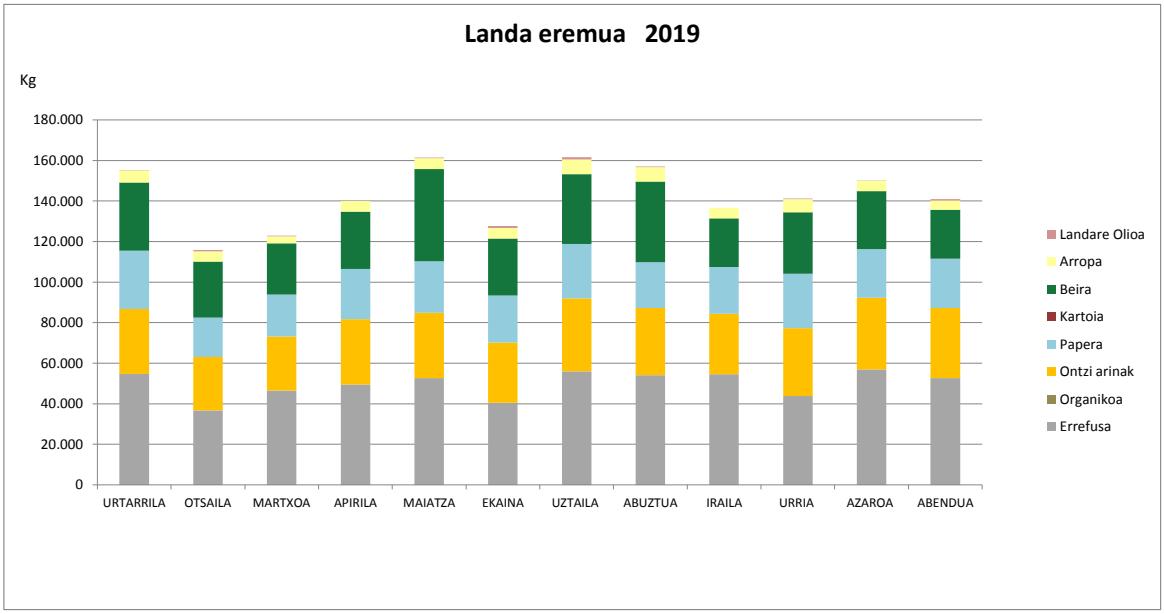
Landa eremua 2019
Kg
180.000
160.000
140.000
120.000
100.000
80.000
60.000
40.000
20.000
0
URTARRILA
OTSAILA
MARTXOA
APIRILA
MAIATZA
EKAINA
UZTAILA
ABUZTUA
IRAILA
URRIA
AZAROA
ABENDUA
Landare Olioa
Arropa
Beira
Kartoia
Papera
Ontzi arinak
Organikoa
Errefusa

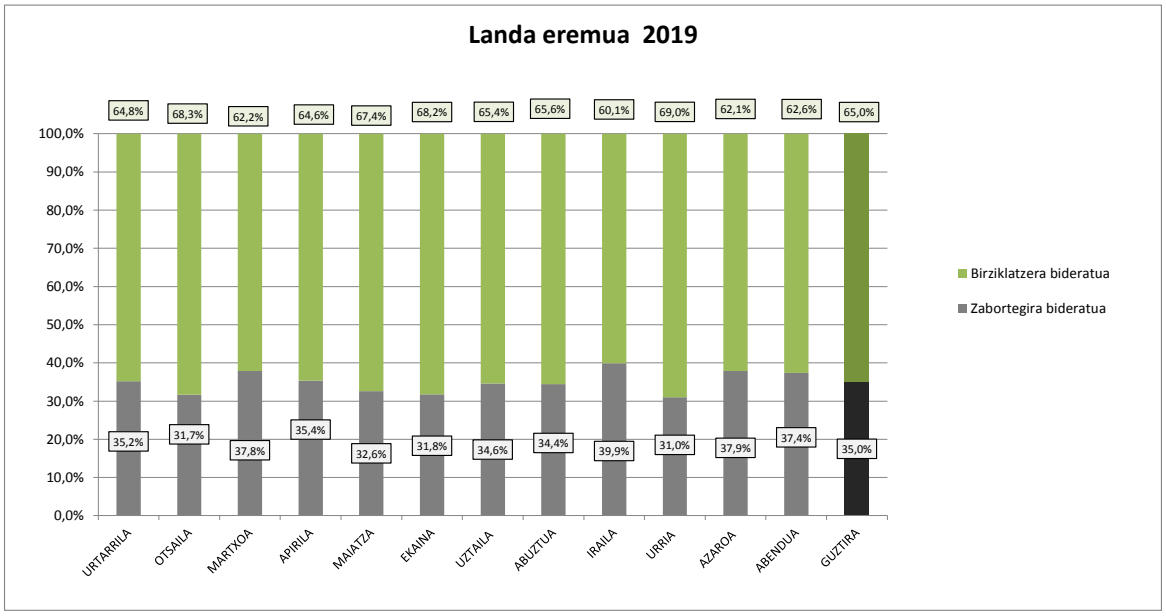
Landa eremua 2019
100,0%
90,0%
80,0%
70,0%
60,0%
50,0%
40,0%
30,0%
20,0%
10,0%
0,0%
64,8%
68,3%
62,2%
64,6%
67,4%
68,2%
65,4%
65,6%
60,1%
69,0%
62,1%
62,6%
65,0%
35,2%
31,7%
37,8%
35,4%
32,6%
31,8%
34,6%
34,4%
39,9%
31,0%
37,9%
37,4%
35,0%
URTARRILA
OTSAILA
MARTXOA
APIRILA
MAIATZA
EKAINA
UZTAILA
ABUZTUA
IRAILA
URRIA
AZAROA
ABENDUA
GUZTIRA
Birziklatzera bideratua
Zabortegira bideratua