IRURA: 2019AN ETXE ETA KOMERTZIOETAKO HONDAKINEN SORRERA
IRURA: RESIDUOS DOMICILIARIOS Y COMERCIALES GENERADOS EN 2019

Jatorria Origen	Bilketa sistema	Hondakina Residuo	Urtarrila Enero	Otsaila Febrero	Martxoa Marzo	Apirila Abril	Maiatza Mayo	Ekaina Junio	Uztaila Julio	Abuztua Agosto	Iraila Septiembre	Urria Octubre	Azaroa Noviembre	Abendua Diciembre	GUZTIRA – TOTAL		
															Kg.	%	Kg/bizt/urtean
IRURA: ETXEKO HONDAKINAK RESIDUOS DOMICILIARIOS	EDUKIONTZIA CONTENEDOR	Errefusa Rechazo	20.580	18.640	19.240	18.160	17.940	17.660	17.980	15.860	17.044	17.520	17.520	20.599	218.743	%38,02	117,48
		Beira Vidrio	4.106	3.820	3.561	3.374	8.476	2.356	5.573	4.879	4.787	1.883	3.395	773	46.983	%8,17	25,23
		Biohondakina Biorresiduo	13.385	14.120	12.000	13.960	15.920	13.140	14.300	11.640	14.060	14.280	14.440	14.319	165.564	%28,77	88,92
		Ontzi arinak Envases ligeros	6.382	5.040	5.760	4.840	6.560	5.280	5.660	4.260	5.380	5.780	5.861	5.878	66.681	%11,59	35,81
		Papera Papel	6.353	4.620	5.020	4.800	6.000	4.980	6.240	4.020	6.160	4.700	7.060	6.051	66.004	%11,47	35,45
		Kartoia Cartón comercial													0	%0,00	0,00
		Arropa Textiles	875	700	1.050	700	394	858	1.050	1.225	758	798	1.130	758	10.294	%1,79	5,53
		Landare olioa Aceite vegetal	203		189			213	138	154			237		1.134	%0,20	0,61
	GUZTIRA SORTUTAKOA TOTAL GENERADO		51.883	46.940	46.820	45.834	55.290	44.487	50.941	42.038	48.189	44.961	49.643	48.378	575.402	%100,00	309,02
	GAIKAKO BILKETA TOTAL RECOGIDA SELECTIVA		%60,33	%60,29	%58,91	%60,38	%67,55	%60,30	%64,70	%62,27	%64,63	%61,03	%64,71	%57,42	%61,98		
	BIZTANLEAK POBLACIÓN (INE 01/01/2018)		1.862	1.862	1.862	1.862	1.862	1.862	1.862	1.862	1.862	1.862	1.862	1.862			
	Kg/biztanle/egunean Kg/hab/día		0,90	0,90	0,81	0,82	0,96	0,80	0,88	0,73	0,86	0,78	0,89	0,84			

Jatorria Origen	ETXEKO KONPOSTATZEA ETA KONPOSTATZE KOMUNITARIOA	Urtarrila Enero	Otsaila Febrero	Martxoa Marzo	Apirila Abril	Maiatza Mayo	Ekaina Junio	Uztaila Julio	Abuztua Agosto	Iraila Septiembre	Urria Octubre	Azaroa Noviembre	Abendua Diciembre	GUZTIRA – TOTAL
IRURA	Familia kopurua / Nº familias	38	38	38	38	38	38	38	38	38	38	38	38	
	Kilo/biztanleko/urtean Kg/hab/año	80	80	80	80	80	80	80	80	80	80	80	80	
	Pertsonak familiko / unidad familiar	2,8	2,8	2,8	2,8	2,8	2,8	2,8	2,8	2,8	2,8	2,8	2,8	
	Kudeatutako organikoaren estimazioa (kiloak) / Kg orgánico gestionado	709	709	709	709	709	709	709	709	709	709	709	709	8.512

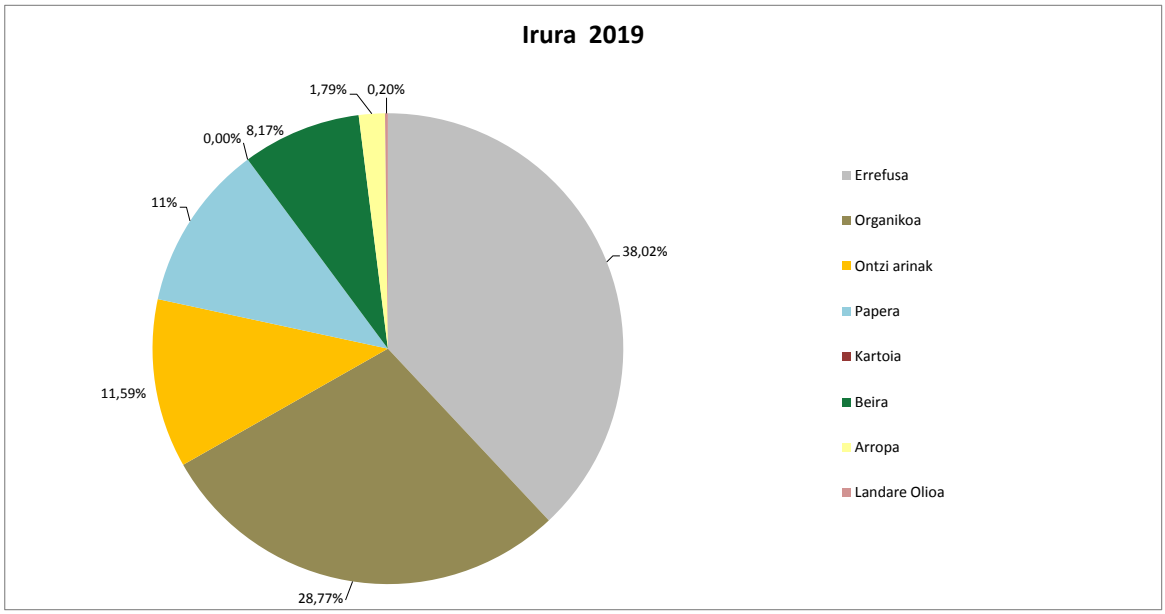
Irura 2019
1,79%
0,20%
0,00%
8,17%
11%
38,02%
11,59%
28,77%
Errefusa
Organikoa
Ontzi arinak
Papera
Kartoia
Beira
Arropa
Landare Olioa

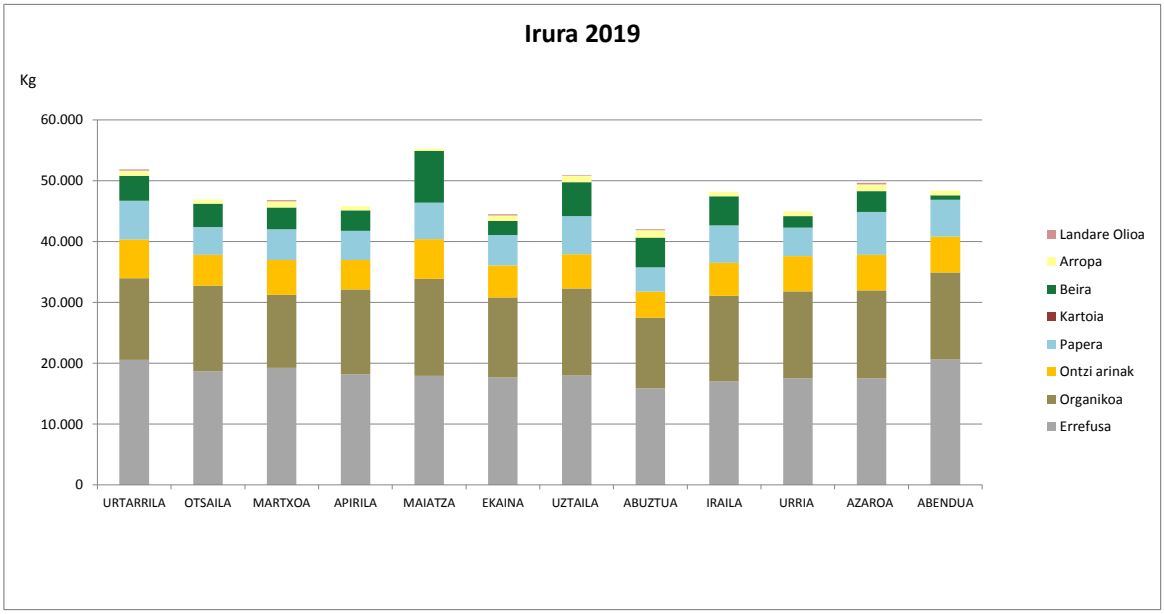
Irura 2019
Kg
60.000
50.000
40.000
30.000
20.000
10.000
0
URTARRILA
OTSAILA
MARTXOA
APIRILA
MAIATZA
EKAINA
UZTAILA
ABUZTUA
IRAILA
URRIA
AZAROA
ABENDUA
Landare Olioa
Arropa
Beira
Kartoia
Papera
Ontzi arinak
Organikoa
Errefusa

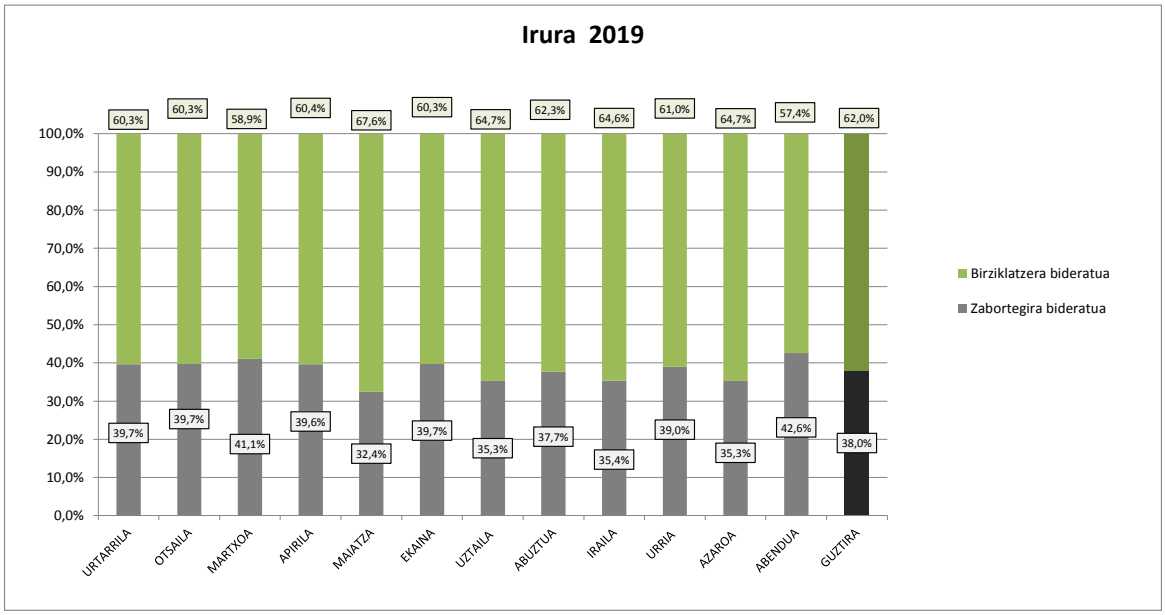
Irura 2019
100,0%
90,0%
80,0%
70,0%
60,0%
50,0%
40,0%
30,0%
20,0%
10,0%
0,0%
60,3%
60,3%
58,9%
60,4%
67,6%
60,3%
64,7%
62,3%
64,6%
61,0%
64,7%
57,4%
62,0%
39,7%
39,7%
41,1%
39,6%
32,4%
39,7%
35,3%
37,7%
35,4%
39,0%
35,3%
42,6%
38,0%
URTARRILA
OTSAILA
MARTXOA
APIRILA
MAIATZA
EKAINA
UZTAILA
ABUZTUA
IRAILA
URRIA
AZAROA
ABENDUA
GUZTIRA
Birziklatzera bideratua
Zabortegira bideratua