IKAZTEGIETA: 2019AN ETXE ETA KOMERTZIOETAKO HONDAKINEN SORRERA
IKAZTEGIETA: RESIDUOS DOMICILIARIOS Y COMERCIALES GENERADOS EN 2019

Jatorria Origen	Bilketa sistema	Hondakina Residuo	Urtarrila Enero	Otsaila Febrero	Martxoa Marzo	Apirila Abril	Maiatza Mayo	Ekaina Junio	Uztaila Julio	Abuztua Agosto	Iraila Septiembre	Urria Octubre	Azaroa Noviembre	Abendua Diciembre	GUZTIRA – TOTAL		
															Kg.	%	Kg/bizt/urtean
IKAZTEGIETA: ETXEKO HONDAKINAK RESIDUOS DOMICILIARIOS	ATEZ ATE PUERTA A PUERTA	Errefusa Rechazo	2.948	2.677	2.774	2.360	1.987	3.147	2.395	1.207	2.631	2.280	2.060	2.170	28.638	%20,34	58,68
		Biohondakina Biorresiduo	3.063	3.002	3.787	3.504	2.912	3.027	4.110	3.765	5.215	4.520	3.570	2.530	43.004	%30,55	88,12
		Ontzi arinak Envases ligeros	2.112	2.022	3.081	2.944	2.029	3.147	3.618	1.417	1.426	2.000	1.830	1.470	27.097	%19,25	55,53
		Papera Papel	1.440	924	2.960	2.302	1.552	1.538	1.286	2.616	1.844	1.516	1.120	1.010	20.108	%14,29	41,21
		Kartoia Cartón comercial	166	524	660	580	193	214	146	170	206	184	142	146	3.331	%2,37	6,83
	EDUKIONTZIA CONTENEDOR	Beira Vidrio	1.877	294	1.978	0	1.349	2.087	2.816	0	1.489	586	521	1.798	14.795	%10,51	30,32
		Arropa Textiles	263	394	350	306	114	306	394	201	336	468	186	184	3.501	%2,49	7,17
		Landare olioa Aceite vegetal			76				71					142	289	%0,21	0,59
	GUZTIRA SORTUTAKOA TOTAL GENERADO		11.868	9.837	15.665	11.996	10.136	13.467	14.837	9.377	13.146	11.554	9.428	9.450	140.763	%100,00	288,45
	GAIKAKO BILKETA TOTAL RECOGIDA SELECTIVA		%75,16	%72,79	%82,29	%80,32	%80,40	%76,63	%83,86	%87,12	%79,99	%80,26	%78,15	%77,04	%79,66		
	BIZTANLEAK POBLACIÓN (INE 01/01/2018)		488	488	488	488	488	488	488	488	488	488	488	488			
	Kg/biztanle/egunean Kg/hab/día		0,78	0,72	1,04	0,82	0,67	0,92	0,98	0,62	0,90	0,76	0,64	0,62			

Jatorria Origen	ETXEKO KONPOSTATZEA ETA KONPOSTATZE KOMUNITARIOA	Urtarrila Enero	Otsaila Febrero	Martxoa Marzo	Apirila Abril	Maiatza Mayo	Ekaina Junio	Uztaila Julio	Abuztua Agosto	Iraila Septiembre	Urria Octubre	Azaroa Noviembre	Abendua Diciembre	GUZTIRA – TOTAL
IKAZTEGIETA	Familia kopurua / Nº familias	44	44	44	44	44	44	44	44	44	44	44	44	
	Kilo/biztanleko/urtean Kg/hab/año	80	80	80	80	80	80	80	80	80	80	80	80	
	Pertsonak familiko / unidad familiar	2,8	2,8	2,8	2,8	2,8	2,8	2,8	2,8	2,8	2,8	2,8	2,8	
	Kudeatutako organikoaren estimazioa (kiloak) / Kg orgánico gestionado	821	821	821	821	821	821	821	821	821	821	821	821	9.856

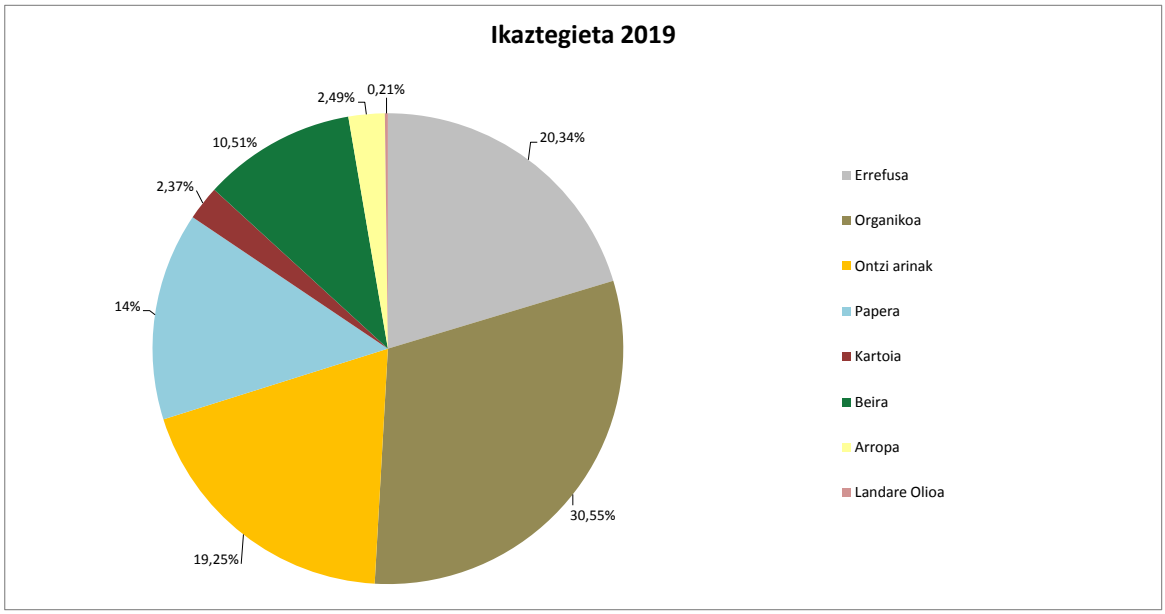
Ikaztegieta 2019
20,34%
30,55%
19,25%
14%
2,37%
10,51%
2,49%
0,21%
Errefusa
Organikoa
Ontzi arinak
Papera
Kartoia
Beira
Arropa
Landare Olioa

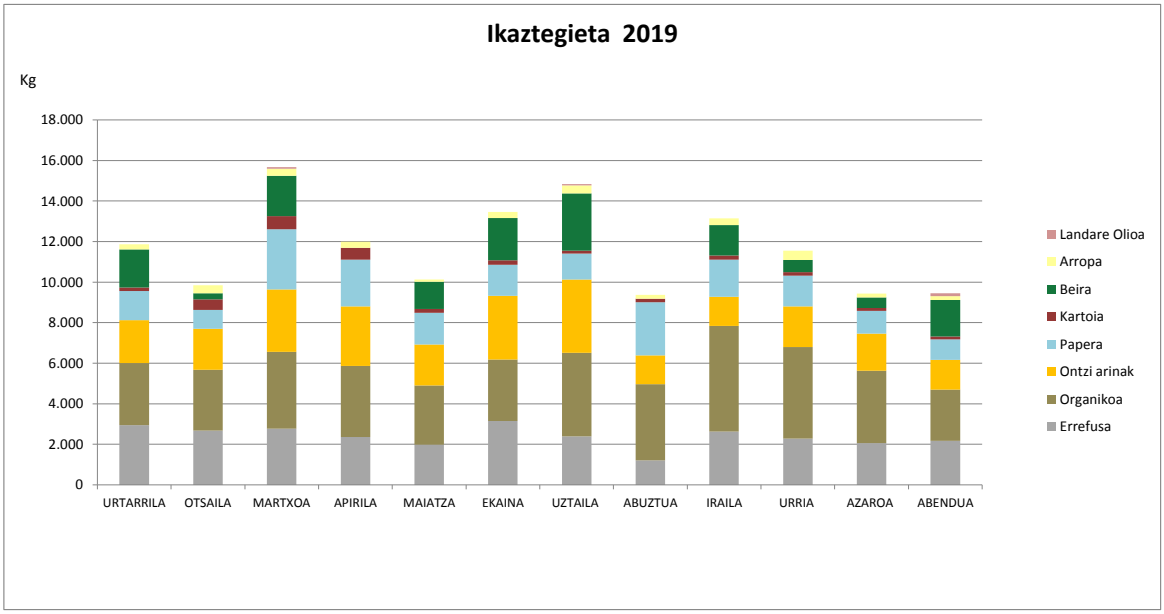
Ikaztegieta 2019
Kg
18.000
16.000
14.000
12.000
10.000
8.000
6.000
4.000
2.000
0
URTARRILA
OTSAILA
MARTXOA
APIRILA
MAIATZA
EKAINA
UZTAILA
ABUZTUA
IRAILA
URRIA
AZAROA
ABENDUA
Landare Olioa
Arropa
Beira
Kartoia
Papera
Ontzi arinak
Organikoa
Errefusa

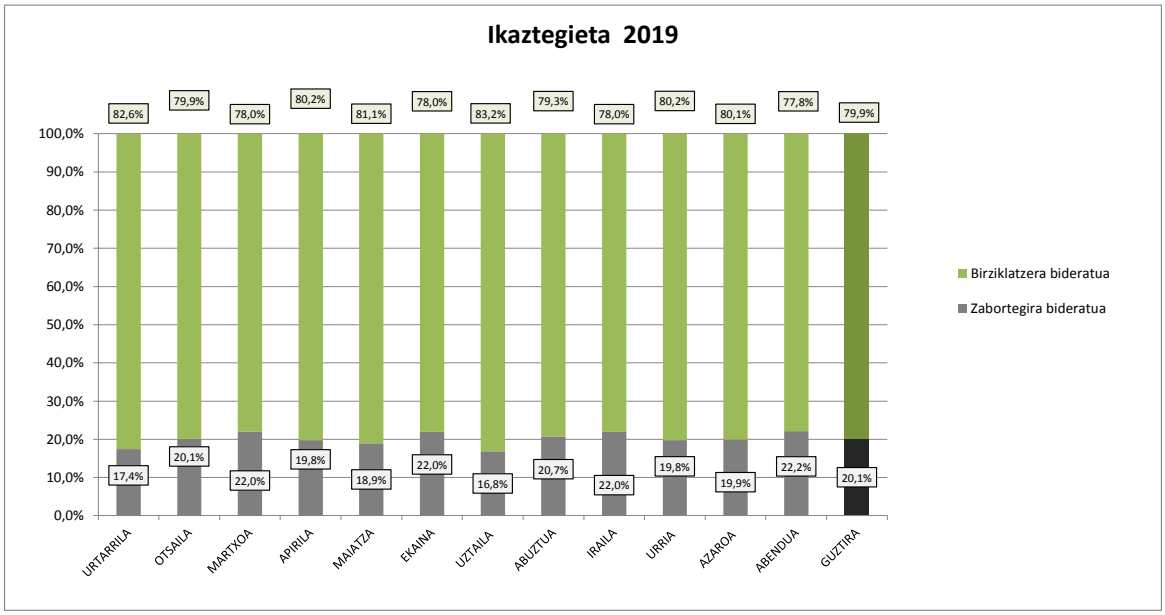
Ikaztegieta 2019
100,0%
90,0%
80,0%
70,0%
60,0%
50,0%
40,0%
30,0%
20,0%
10,0%
0,0%
82,6%
79,9%
78,0%
80,2%
81,1%
78,0%
83,2%
79,3%
78,0%
80,2%
80,1%
77,8%
79,9%
17,4%
20,1%
22,0%
19,8%
18,9%
22,0%
16,8%
20,7%
22,0%
19,8%
19,9%
22,2%
20,1%
URTARRILA
OTSAILA
MARTXOA
APIRILA
MAIATZA
EKAINA
UZTAILA
ABUZTUA
IRAILA
URRIA
AZAROA
ABENDUA
GUZTIRA
Birziklatzera bideratua
Zabortegira bideratua