ANOETA: 2019AN ETXE ETA KOMERTZIOETAKO HONDAKINEN SORRERA
ANOETA: RESIDUOS DOMICILIARIOS Y COMERCIALES GENERADOS EN 2019

Jatorria Origen	Bilketa sistema	Hondakina Residuo	Urtarrila Enero	Otsaila Febrero	Martxoa Marzo	Apirila Abril	Maiatza Mayo	Ekaina Junio	Uztaila Julio	Abuztua Agosto	Iraila Septiembre	Urria Octubre	Azaroa Noviembre	Abendua Diciembre	GUZTIRA – TOTAL		
															Kg.	%	Kg/bizt/urtean
ANOETA: ETXEKO HONDAKINAK RESIDUOS DOMICILIARIOS	ATEZ ATE PUERTA A PUERTA	Errefusa Rechazo	11.866	10.504	12.610	10.919	9.413	15.455	14.976	8.507	12.525	12.071	13.930	14.000	146.775	%26,70	72,16
		Biohondakina Biorresiduo	11.566	10.745	12.925	12.350	13.674	13.661	12.490	12.176	13.419	14.852	13.030	11.000	151.887	%27,63	74,67
		Kartoia Cartón comercial	1.999	2.894	2.730	2.458	2.086	2.375	2.033	1.725	1.987	1.930	2.090	1.828	26.136	%4,76	12,85
	EDUKIONTZIA CONTENEDOR	Beira Vidrio	2.181	8.740	6.021	3.981	9.070	4.207	5.439	5.486	3.154	7.172	5.141	2.395	62.987	%11,46	30,97
		Ontzi arinak Envases ligeros	6.863	4.780	6.560	6.080	5.640	7.640	7.045	6.506	5.300	7.480	7.352	7.110	78.355	%14,26	38,52
		Papera Papel	6.440	5.680	5.580	5.644	6.280	5.750	5.680	5.180	5.326	5.593	5.947	7.318	70.418	%12,81	34,62
		Arropa Textiles	963	831	963	569	454	980	1.558	1.356	791	971	1.138	949	11.521	%2,10	5,66
		Landare olioa Aceite vegetal	154	79	193		370		158	173				438	1.565	%0,28	0,77
	GUZTIRA SORTUTAKOA TOTAL GENERADO		42.032	44.253	47.582	42.000	46.987	50.068	49.377	41.110	42.503	50.069	48.627	45.037	549.644	%100,00	270,23
	GAIKAKO BILKETA TOTAL RECOGIDA SELECTIVA		%71,77	%76,26	%73,50	%74,00	%79,97	%69,13	%69,67	%79,31	%70,53	%75,89	%71,35	%68,91	%73,30		
	BIZTANLEAK POBLACIÓN (INE 01/01/2018)		2.034	2.034	2.034	2.034	2.034	2.034	2.034	2.034	2.034	2.034	2.034	2.034			
	Kg/biztanle/egunean Kg/hab/día		0,67	0,78	0,75	0,69	0,75	0,82	0,78	0,65	0,70	0,79	0,80	0,71			

Jatorria Origen	ETXEKO KONPOSTATZEA ETA KONPOSTATZE KOMUNITARIOA	Urtarrila Enero	Otsaila Febrero	Martxoa Marzo	Apirila Abril	Maiatza Mayo	Ekaina Junio	Uztaila Julio	Abuztua Agosto	Iraila Septiembre	Urria Octubre	Azaroa Noviembre	Abendua Diciembre	GUZTIRA – TOTAL
ANOETA	Familia kopurua / Nº familias	252	252	252	252	252	252	252	252	252	252	252	252	
	Kilo/biztanleko/urtean Kg/hab/año	80	80	80	80	80	80	80	80	80	80	80	80	
	Pertsonak familiko / unidad familiar	2,8	2,8	2,8	2,8	2,8	2,8	2,8	2,8	2,8	2,8	2,8	2,8	
	Kudeatutako organikoaren estimazioa (kiloak) / Kg orgánico gestionado	4.704	4.704	4.704	4.704	4.704	4.704	4.704	4.704	4.704	4.704	4.704	4.704	56.448

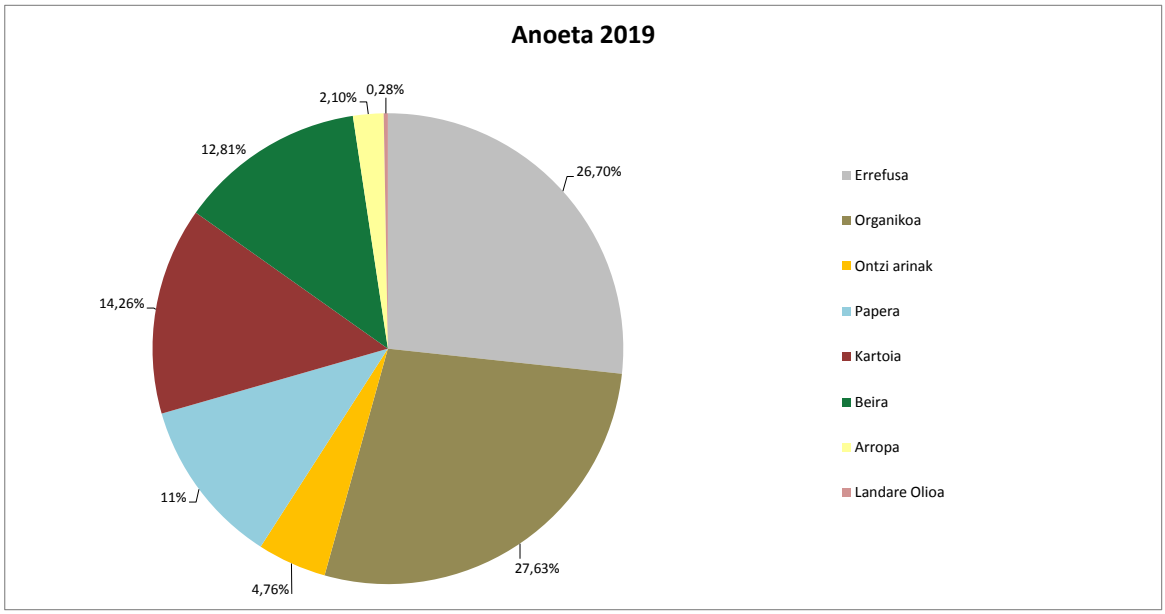
Anoeta 2019
2,10%
0,28%
12,81%
26,70%
14,26%
11%
4,76%
27,63%
Errefusa
Organikoa
Ontzi arinak
Papera
Kartoia
Beira
Arropa
Landare Olioa

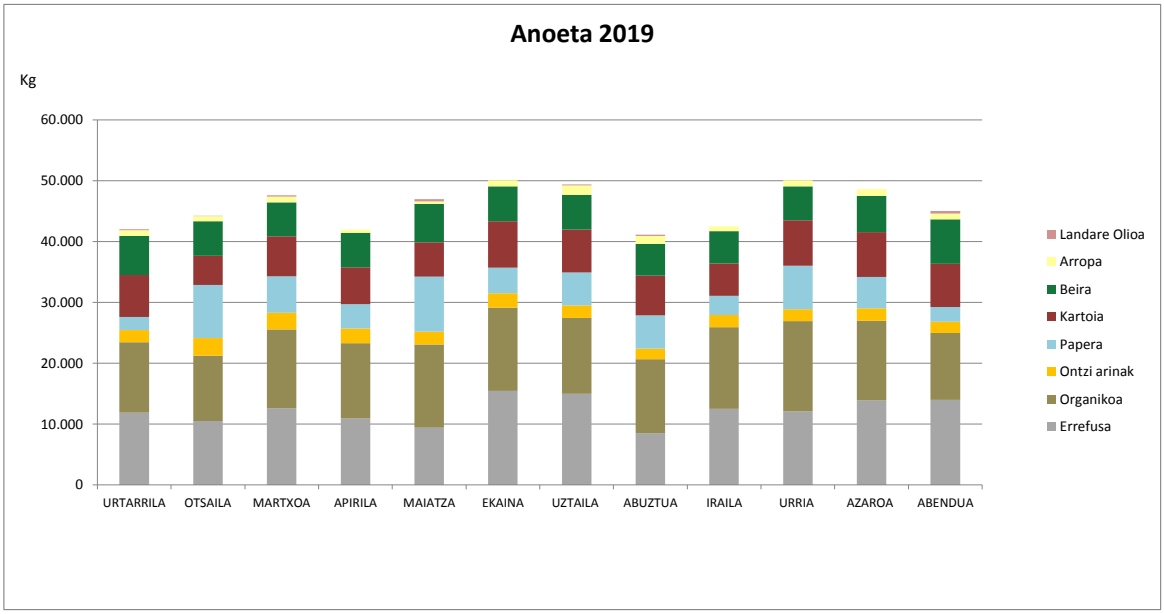
Anoeta 2019
Kg
60.000
50.000
40.000
30.000
20.000
10.000
0
URTARRILA
OTSAILA
MARTXOA
APIRILA
MAIATZA
EKAINA
UZTAILA
ABUZTUA
IRAILA
URRIA
AZAROA
ABENDUA
Landare Olioa
Arropa
Beira
Kartoia
Papera
Ontzi arinak
Organikoa
Errefusa

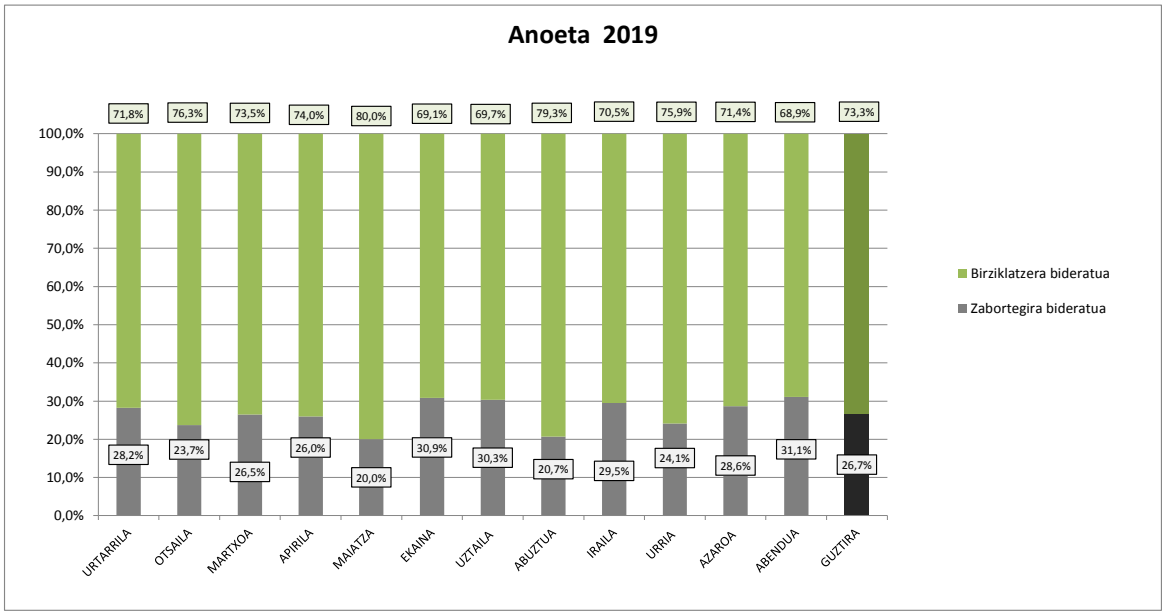
Anoeta 2019
71,8%
76,3%
73,5%
74,0%
80,0%
69,1%
69,7%
79,3%
70,5%
75,9%
71,4%
68,9%
73,3%
100,0%
90,0%
80,0%
70,0%
60,0%
50,0%
40,0%
30,0%
20,0%
10,0%
0,0%
28,2%
23,7%
26,5%
26,0%
20,0%
30,9%
30,3%
20,7%
29,5%
24,1%
28,6%
31,1%
26,7%
URTARRILA
OTSAILA
MARTXOA
APIRILA
MAIATZA
EKAINA
UZTAILA
ABUZTUA
IRAILA
URRIA
AZAROA
ABENDUA
GUZTIRA
Birziklatzera bideratua
Zabortegira bideratua