ALEGIA: 2019AN ETXE ETA KOMERTZIOETAKO HONDAKINEN SORRERA
ALEGIA: RESIDUOS DOMICILIARIOS Y COMERCIALES GENERADOS EN 2019

Jatorria Origen	Bilketa sistema	Hondakina Residuo	Urtarrila Enero	Otsaila Febrero	Martxoa Marzo	Apirila Abril	Maiatza Mayo	Ekaina Junio	Uztaila Julio	Abuztua Agosto	Iraila Septiembre	Urria Octubre	Azaroa Noviembre	Abendua Diciembre	GUZTIRA – TOTAL		
															Kg.	%	Kg/bizt/urtean
ALEGIA: ETXEKO HONDAKINAK RESIDUOS DOMICILIARIOS	ATEZ ATE PUERTA A PUERTA	Errefusa Rechazo	7.445	7.361	8.375	7.290	8.221	8.340	6.819	6.945	9.063	8.384	8.290	8.880	95.414	%20,09	55,28
		Biohondakina Biorresiduo	14.952	14.658	14.793	14.016	15.868	15.133	14.130	11.415	14.925	15.270	15.020	13.420	173.601	%36,54	100,58
		Ontzi arinak Envases ligeros	4.488	4.298	3.679	4.416	5.411	4.073	4.782	5.263	5.054	5.020	4.890	5.710	57.083	%12,02	33,07
		Papera Papel	5.760	3.696	3.400	3.178	5.588	4.102	4.134	3.084	3.996	5.224	5.400	4.710	52.272	%11,00	30,28
		Kartoia Cartón comercial	2.050	1.572	1.980	1.740	2.375	2.642	1.806	2.102	2.538	2.264	1.746	1.806	24.621	%5,18	14,26
	EDUKIONTZIA CONTENEDOR	Beira Vidrio	7.208	3.616	5.081	5.653	5.465	3.223	7.654	4.098	4.413	5.713	5.610	4.897	62.631	%13,18	36,29
		Arropa Textiles	788	1.006	744	394	473	481	1.076	683	1.075	373	662	662	8.415	%1,77	4,88
		Landare olioa Aceite vegetal		403		130			142		144	183			1.002	%0,21	0,58
	GUZTIRA SORTUTAKOA TOTAL GENERADO		42.691	36.610	38.052	36.817	43.401	37.994	40.541	33.589	41.208	42.431	41.618	40.085	475.038	%100,00	275,22
	GAIKAKO BILKETA TOTAL RECOGIDA SELECTIVA		%82,56	%79,89	%77,99	%80,20	%81,06	%78,05	%83,18	%79,32	%78,01	%80,24	%80,08	%77,85	%79,91		
	BIZTANLEAK POBLACIÓN (INE 01/01/2018)		1.726	1.726	1.726	1.726	1.726	1.726	1.726	1.726	1.726	1.726	1.726	1.726			
	Kg/biztanle/egunean Kg/hab/día		0,80	0,76	0,71	0,71	0,81	0,73	0,76	0,63	0,80	0,79	0,80	0,75			

Jatorria Origen	ETXEKO KONPOSTATZEA ETA KONPOSTATZE KOMUNITARIOA	Urtarrila Enero	Otsaila Febrero	Martxoa Marzo	Apirila Abril	Maiatza Mayo	Ekaina Junio	Uztaila Julio	Abuztua Agosto	Iraila Septiembre	Urria Octubre	Azaroa Noviembre	Abendua Diciembre	GUZTIRA – TOTAL
ALEGIA	Familia kopurua / Nº familias	60	60	60	60	60	60	60	60	60	60	60	60	
	Kilo/biztanleko/urtean Kg/hab/año	80	80	80	80	80	80	80	80	80	80	80	80	
	Pertsonak familiko / unidad familiar	2,8	2,8	2,8	2,8	2,8	2,8	2,8	2,8	2,8	2,8	2,8	2,8	
	Kudeatutako organikoaren estimazioa (kiloak) / Kg orgánico gestionado	1.120	1.120	1.120	1.120	1.120	1.120	1.120	1.120	1.120	1.120	1.120	1.120	13.440

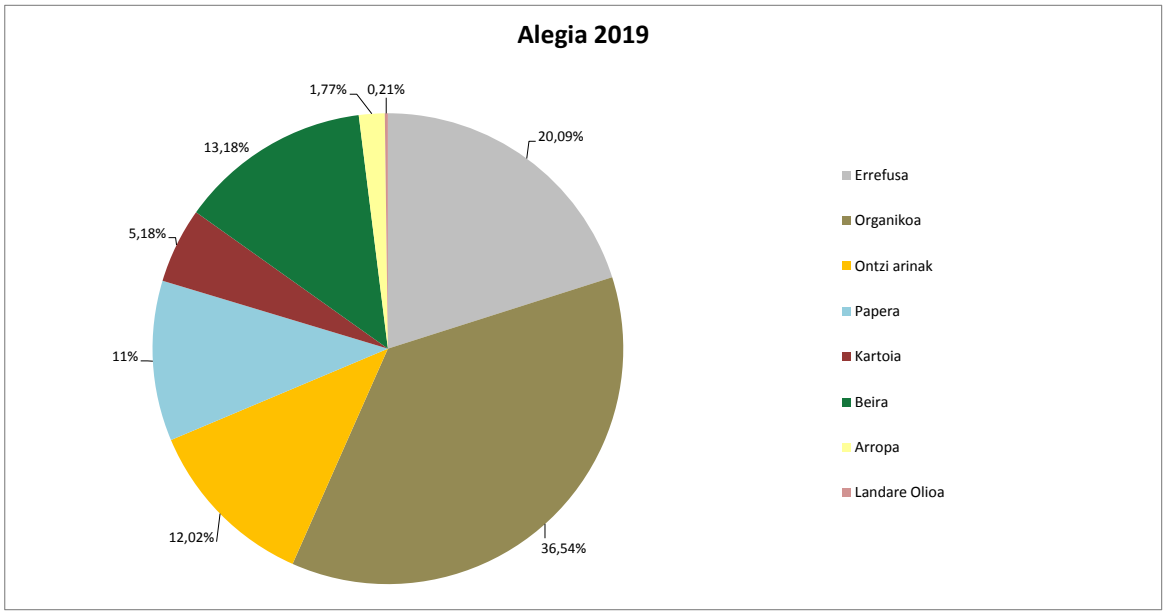
Alegia 2019
1,77%
0,21%
20,09%
13,18%
5,18%
11%
12,02%
36,54%
Errefusa
Organikoa
Ontzi arinak
Papera
Kartoia
Beira
Arropa
Landare Olioa

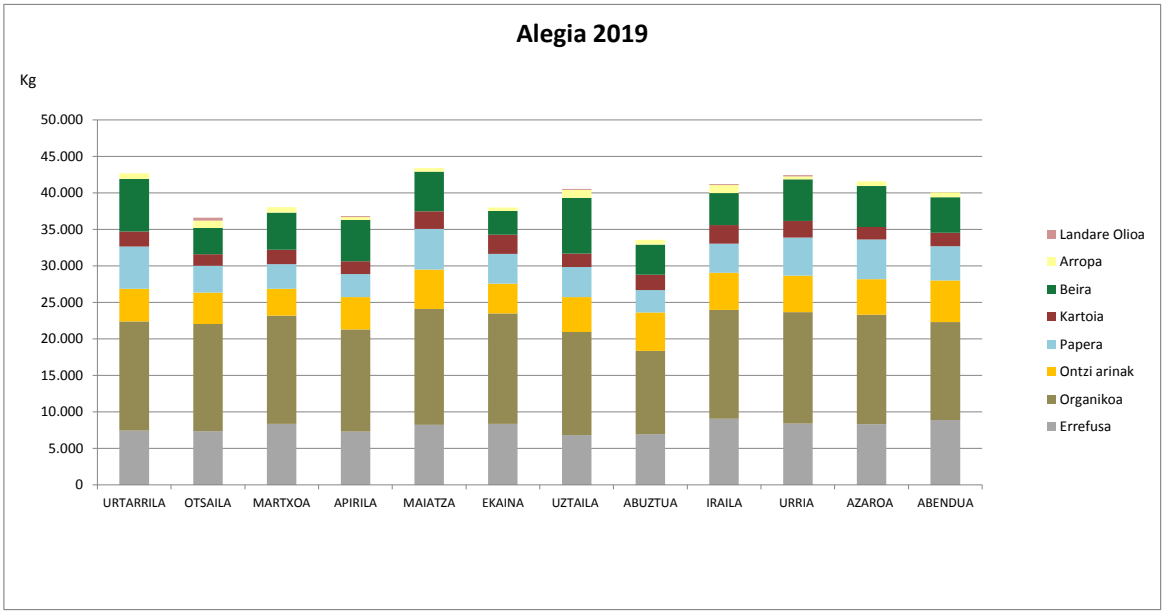
Alegia 2019
Kg
50.000
45.000
40.000
35.000
30.000
25.000
20.000
15.000
10.000
5.000
0
URTARRILA
OTSAILA
MARTXOA
APIRILA
MAIATZA
EKAINA
UZTAILA
ABUZTUA
IRAILA
URRIA
AZAROA
ABENDUA
Landare Olioa
Arropa
Beira
Kartoia
Papera
Ontzi arinak
Organikoa
Errefusa

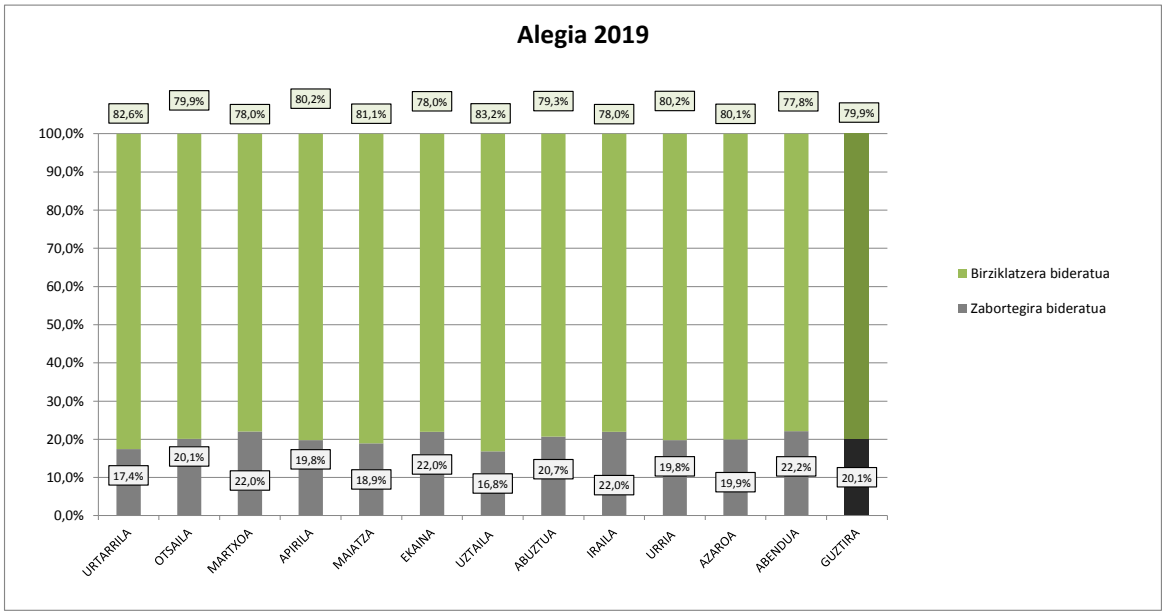
Alegia 2019
82,6%
79,9%
78,0%
80,2%
81,1%
78,0%
83,2%
79,3%
78,0%
80,2%
80,1%
77,8%
79,9%
100,0%
90,0%
80,0%
70,0%
60,0%
50,0%
40,0%
30,0%
20,0%
10,0%
0,0%
17,4%
20,1%
22,0%
19,8%
18,9%
22,0%
16,8%
20,7%
22,0%
19,8%
19,9%
22,2%
20,1%
URTARRILA
OTSAILA
MARTXOA
APIRILA
MAIATZA
EKAINA
UZTAILA
ABUZTUA
IRAILA
URRIA
AZAROA
ABENDUA
GUZTIRA
Birziklatzera bideratua
Zabortegira bideratua